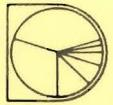



Landesamt
für Datenverarbeitung
und Statistik
Nordrhein-Westfalen

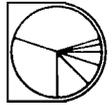


Statistische Berichte

L III 1 - j/80

Die öffentliche Verschuldung
in Nordrhein-Westfalen
am 31. Dezember 1980





Statistische Berichte

L III 1 – j/80

**Die öffentliche Verschuldung
in Nordrhein-Westfalen
am 31. Dezember 1980**

**Landesamt für Datenverarbeitung und Statistik Nordrhein-Westfalen
Postfach 1105, Mauerstraße 51, 4000 Düsseldorf 1, Telefon (0211) 4 49 71**

Erschienen im August 1981

Statistische Berichte mit * vor der Nummerung enthalten Angaben, die alle
Statistischen Landesbehörden für ihren Bereich unter gleicher Kennziffer veröffentlichen.
Preis dieser Ausgabe 4,00 DM zuzüglich Versandkosten.
Nachdruck, auch im Auszug, nur mit Quellenangabe gestattet.

Inhalt

	Seite
Allgemeines	5
Ergebnisse	5
Tabellenteil	
1. Schulden des Landes, der Gemeinden und Gemeindeverbände am 31. 12. 1979 und 1980 nach Arten	10
2. Schuldenaufnahmen und Tilgungen der Gemeinden und Gemeindeverbände 1980 nach Gemeindegrößenklassen	12
3. Schulden der Gemeinden und Gemeindeverbände am 31. 12. 1980 nach Gemeindegrößenklassen und Art der Schulden	14
4. Schulden der Gemeinden und Gemeindeverbände nach Körperschaften und Gemeindegrößenklassen	
4.1 Schuldenstand nach Arten	16
4.2 Schuldenaufnahmen und sonstige Zugänge nach Arten	18
4.3 Schuldenaufnahmen nach Arten und Laufzeiten	20
4.4 Tilgungen und sonstige Abgänge nach Arten sowie Fälligkeiten	22
5. Schulden der Gemeinden und Gemeindeverbände am 31. 12. 1980 nach Arten sowie nach kreisfreien Städten und Kreisen	24
6. Schuldenstand und Schuldenbewegung der Zweckverbände 1980	28
7. Schuldenstand und Schuldenbewegung der Gemeinden und Gemeindeverbände nach Arten und Verwaltungsbezirken	30
8. Schuldenstand und Schuldenbewegung der Krankenhäuser mit kaufmännischer doppelter Buchführung der Gemeinden und Gemeindeverbände am 31. 12. 1980	46

Die öffentliche Verschuldung in Nordrhein-Westfalen am 31. Dezember 1980

Allgemeines

Rechtsgrundlage für die Erfassung der Schulden der Gemeinden und Gemeindeverbände (GV), der Zweckverbände und anderer juristischer Personen zwischengemeindlicher Zusammenarbeit sowie der Krankenhäuser mit kaufmännischer doppelter Buchführung zum 31. 12. 1980 war das Gesetz über die Finanzstatistik in der Bekanntmachung der Neufassung vom 11. Juni 1980 (BGBl. I S. 673).

Die Schuldenstatistik erfaßt:

1. Den Stand der Schulden nach Arten und Fälligkeiten sowie die Bürgschaften,
2. die Schuldenaufnahmen nach Arten und Laufzeiten und die Tilgungen nach Arten in der Zeit vom 1. Januar bis 31. Dezember 1980.

Schulden im Sinne dieser Statistik sind Verpflichtungen, für die die Berichtskörperschaften Schuldner sind. Hierzu gehören auch die für rechtlich unselbständige Stiftungen aufgenommenen Darlehen, nicht aber die Verbindlichkeiten für die rechtlich unselbständigen Eigenbetriebe und Krankenhäuser. Die Schulden der wirtschaftlichen Unternehmen mit eigener Rechtspersönlichkeit und der Zweckverbände werden gesondert erfaßt.

Ausgewiesen werden die Nennbeträge der Schulden. Bei Darlehen, die z. T. bereits getilgt sind, erscheint nur der Betrag, mit dem die Gemeinde (GV) am Stichtag noch belastet ist. Tilgungsbeträge, die zwar fällig, aber bis zum Stichtag noch nicht zurückgezahlt sind, werden ebenso wie Tilgungen, die einem internen Tilgungsfonds zugeführt werden, von den Schuldbeträgen nicht abgesetzt; Tilgungsbeträge, die die Berichtskörperschaft zugunsten der Gläubiger auf ein Sperr- oder Sonderkonto einer Kreditanstalt in der Weise eingezahlt hat, daß sie ihrem Zugriff entzogen bleiben, vermindern dagegen den Schuldbetrag.

Auf ausländische Währungen lautende Inlandschulden werden in DM ausgewiesen.

Die Schuldenstatistik sieht nachstehende Abgrenzung nach Schuldarten vor:

- Schulden aus Kreditmarktmitteln,
- Schulden bei Verwaltungen,
- Auslandschulden.

Als schwebende Schulden werden die kurzfristigen Verbindlichkeiten erfaßt, die zur Überbrückung vorübergehender Kassenanspannungen dienen (Kassenkredite). Die Laufzeiten der Darlehen rechnen vom Zeitpunkt der Darlehensaufnahme an. Die restliche Laufzeit vom Erhebungsstichtag bis zur Fälligkeit ist nicht maßgebend.

Bevölkerungszahlen

Die Zuordnung der Gemeinden zu den Größenklassen und die Berechnung der Beträge je Einwohner erfolgte nach der

auf den 30. Juni 1980 fortgeschriebenen Einwohnerzahl und dem Gebietsstand am 31. Dezember 1980. Die Durchschnittsbeträge für die Gemeindegrößenklassen beziehen sich auf die gesamte Bevölkerung in der jeweiligen Größenklasse.

Ergebnisse

Nach der zum 31. Dezember 1980 durchgeführten Erfassung haben das Land, die Gemeinden und Gemeindeverbände, die wirtschaftlichen Unternehmen ohne eigene Rechtspersönlichkeit und die Zweckverbände eine Gesamtverschuldung in Höhe von 73 087,2 Mill. DM (4 289 DM/E). Gegenüber dem Vorjahr ist ein Nettozugang von 10 010,4 Mill. DM (+ 15,9 %) festzustellen. Die Steigerungsrate hatte im Haushaltsjahr 1979 13,0 % und im Haushaltsjahr 1978 11,8 % betragen.

Die Gesamtverschuldung verteilt sich auf die einzelnen Körperschaften wie folgt:

– Land NW	37 698,0 Mill. DM	(2 212,23 DM/E)
– Gemeinden (GV)	32 314,5 Mill. DM	(1 896,32 DM/E)
– Wirtschaftliche Unternehmen ohne eigene Rechtspersönlichkeit	1 162,8 Mill. DM	(68,23 DM/E)
– Krankenhäuser	450,0 Mill. DM	(26,41 DM/E)
– Zweckverbände	1 462,0 Mill. DM	(85,79 DM/E)

Die Haftungssumme für übernommene Bürgschaften beträgt beim Land 5 152,7 Mill. DM, bei den Gemeinden und Gemeindeverbänden 3 201,8 Mill. DM und bei den Zweckverbänden 22 T DM.

Außerdem wiesen die kommunalen Körperschaften noch eine innere Verschuldung in Höhe von 37,7 Mill. DM aus; die schwebenden Schulden aus Kassenkrediten bei Banken und Sparkassen betragen 248,2 Mill. DM.

Alle Gemeinden und Gemeindeverbände haben Schulden nachgewiesen. Die Stadt Düsseldorf ist mit 3 476 DM/E am meisten, die Gemeinde Issum mit 76 DM/E am wenigsten mit Schulden belastet.

Schulden des Landes und der Gemeinden (GV) 1977 – 1980

Jahr	Land		Gemeinden (GV)	
	Mill. DM	Veränderung gegenüber dem Vorjahr %	Mill. DM	Veränderung gegenüber dem Vorjahr %
1977	20 519,2	+ 7,0	26 883,5	+5,2
1978	24 763,4	+20,7	27 763,4 ¹⁾	+3,3
1979	29 996,8	+21,1	29 747,1 ¹⁾	+7,1
1980	37 698,0	+25,7	32 314,5 ¹⁾	+8,6

1) ohne Schulden der Krankenhäuser

Am Ende des Berichtsjahres hatte das Land Nordrhein-Westfalen mit 7 701,2 Mill. DM (+ 25,7 %) eine höhere Zunahme an Schulden als die Gemeinden und Gemeindeverbände mit nur 2 567,5 Mill. DM (+ 8,6 %). Auch der Schuldenstand war mit 2 212 DM je Einwohner höher als im kommunalen Bereich mit 1 896 DM/E.

Von den am Stichtag bestehenden kommunalen Schulden waren 16 018,4 Mill. DM (49,6 %) den kreisfreien Städten, 13 151,3 Mill. DM (40,7 %) den kreisangehörigen Gemeinden und 1 441,5 Mill. DM (4,5 %) den Kreisen Nordrhein-Westfalens zuzurechnen.

Die Landschaftsverbände waren mit 1 635,4 Mill. DM (5,1 %) und der Kommunalverband Ruhrgebiet mit 67,8 Mill. DM (0,2 %) am Schuldenstand der Kommunen beteiligt.

Pro Kopf der Bevölkerung betrug die Schuldenbelastung bei den kreisfreien Städten 2 097,17 DM und bei den kreisangehörigen Gemeinden 1 398,70 DM. Die entsprechenden Werte machten bei den Kreisen 153,31 DM, den Landschaftsverbänden 95,97 DM und bei dem Kommunalverband Ruhrgebiet 12,56 DM aus.

Bei einem Vergleich der Pro-Kopf-Verschuldung liegen die kreisfreien Städte um 10,6 % über dem Durchschnitt aller Gemeinden und Gemeindeverbände (1 896,32 DM/E). Die höchste Pro-Kopf-Verschuldung hatten die kreisfreien Städte in der Größenklasse über 500 000 Einwohner (2 403,18 DM/E). Es folgten die kreisfreien Städte mit 200 000 bis unter 500 000 Einwohnern (1 956,28 DM/E) und die kreisangehörigen Gemeinden mit 100 000 und mehr Einwohnern (1 926,31 DM/E).

Öffentliche Verschuldung in Nordrhein-Westfalen 1980

Art der Körperschaft	1980		Veränderung 1980 gegenüber 1979	
	1 000 DM	DM/E	1 000 DM	%
Gesamtverschuldung				
Land	37 697 977	2 212,23	+7 701 224	+25,7
Gemeinden (GV)	32 314 536	1 896,32	+2 567 468	+ 8,6
Eigenbetriebe (ohne eigene Rechtspersönlichkeit)	1 162 754	68,23	+ 53 980	+ 4,9
Krankenhäuser	449 963	26,41	- 335 073	-42,7
Zweckverbände	1 461 979	85,79	+ 22 811	+ 1,6
Zusammen	73 087 209	4 288,98	+10 010 410	+15,9
Bürgschaften				
Land	5 152 717	302,38	+123 879	+ 2,5
Gemeinden (GV)	3 201 774	187,89	-381 380	-10,6
Zweckverbände	22	0,00	- 1 278	-98,3
Zusammen	8 354 513	490,27	-258 779	- 3,0
Außerdem bei den Gemeinden (GV)				
innere Schulden	37 721	2,21	-33 527	-47,1
Kassenkredite	248 155	14,56	+73 155	+41,8

Schulden der Körperschaften nach Gemeindegrößenklassen 1980

Körperschaft Größenklasse von ... bis unter ... Einwohnern	Körperschaften	Einwohner am 30. 6. 1980	Fundierte Schulden					
			insgesamt			darunter		
			1 000 DM	DM/E	%	Schulden aus Kreditmarktmitteln		
	Anzahl				1 000 DM	DM/E	%	
Kreisfreie Städte								
500 000 und mehr	5	3 387 305	8 140 291	2 403,18	25,2	7 873 044	2 324,28	25,8
200 000 — 500 000	11	3 142 211	6 147 040	1 956,28	19,0	5 721 955	1 821,00	18,7
100 000 — 200 000	7	1 108 609	1 731 100	1 561,51	5,4	1 625 363	1 466,13	5,3
Zusammen	23	7 638 125	16 018 431	2 097,17	49,6	15 220 362	1 992,68	49,8
Kreisangehörige Gemeinden								
100 000 und mehr	7	798 650	1 538 444	1 926,31	4,8	1 458 877	1 826,68	4,8
50 000 — 100 000	36	2 440 440	3 488 428	1 429,43	10,8	3 285 632	1 346,33	10,8
20 000 — 50 000	124	3 811 145	5 211 124	1 367,34	16,1	4 871 049	1 278,11	15,9
10 000 — 20 000	122	1 724 298	2 202 351	1 277,25	6,8	2 077 237	1 204,69	6,8
5 000 — 10 000	77	596 405	667 798	1 119,71	2,1	617 092	1 034,69	2,0
unter 5 000	7	31 632	43 195	1 365,55	0,1	41 306	1 305,83	0,1
Zusammen	373	9 402 570	13 151 340	1 398,70	40,7	12 351 193	1 313,60	40,4
Kreise	31	9 402 570	1 441 491	153,31	4,5	1 348 078	143,37	4,4
Landschaftsverbände	2	17 040 695	1 635 429	95,97	5,1	1 579 439	92,69	5,2
Kommunalverband Ruhrgebiet	1	5 403 397	67 845	12,56	0,2	44 375	8,21	0,1
Gemeinden und Gemeinde- verbände insgesamt	430	17 040 695	32 314 536	1 896,32	100	30 543 447	1 792,38	100
dagegen 1979	430	16 993 158	29 747 068	1 750,53		28 018 919	1 648,84	

Schuldenstand, Schuldenaufnahme und Tilgung der Gemeinden und Gemeindeverbände 1980

Art der Schulden	Schuldenstand am 31. 12. 1979		Schuldenaufnahme		Tilgung		Sonstige Zu- und Abgänge		Schuldenstand am 31. 12. 1980	
	Mill. DM	%	in der Zeit vom 1. 1. — 31. 12. 1980				Mill. DM	%	Mill. DM	%
			Mill. DM	%	Mill. DM	%				
Schulden aus Kreditmarktmitteln										
im engeren Sinne darunter Anleihen	26 556,6	89,3	3 699,0	92,2	1 491,0	88,3	+265,5	+107,8	29 030,0	89,8
	109,6	0,4	—	—	27,5	1,6	—	—	82,1	0,3
Schulden bei Sparkassen	11 971,8	40,2	1 534,1	38,3	414,0	24,5	+ 30,0	+ 12,2	13 121,9	40,6
Girozentralen	6 246,0	21,0	898,8	22,4	344,4	20,4	+281,1	+114,2	7 081,6	21,9
sonstigen Kreditinstituten	7 085,8	23,8	1 168,1	29,1	547,4	32,4	— 59,7	— 24,2	7 646,8	23,7
Bausparkassen	415,2	1,4	49,9	1,2	76,3	4,5	— 3,6	— 1,5	385,2	1,2
Versicherungsunternehmen	365,2	1,2	11,4	0,3	50,2	3,0	+ 12,5	+ 5,1	339,0	1,0
Kredite von Sozialversicherungen	1 462,3	4,9	138,0	3,4	83,1	4,9	— 3,8	— 1,5	1 513,4	4,7
Auslandsschulden	54,8	0,2	—	—	0,8	0	— 0	— 0	54,0	0,2
Schulden bei Verwaltungen	1 673,4	5,6	172,9	4,3	113,7	6,7	— 15,5	— 6,3	1 717,1	5,3
Fundierte Schulden insgesamt	29 747,1	100	4 009,8	100	1 688,6	100	+246,2	100	32 314,5	100

Differenzen in den Summen durch Runden der Zahlen

Fälligkeiten der Schulden aus Kreditmarktmitteln 1980
Mill. DM

Art der Körperschaften	Von den am 31. 12. 1980 nachgewiesenen Kreditmarktschulden werden planmäßig fällig					
	1981	1982	1983	1984	nach dem 31. 12. 1984	zusammen
Kreisfreie Städte	697,3	670,5	680,8	689,0	12 482,9	15 220,4
Kreisangehörige Gemeinden	497,1	500,5	534,7	558,7	10 260,2	12 351,2
Kreise	66,1	56,2	60,3	64,6	1 100,9	1 348,1
Landschaftsverbände	84,5	85,1	83,9	82,1	1 243,8	1 579,4
Kommunalverband Ruhrgebiet	1,1	1,3	1,4	1,4	39,2	44,4
Insgesamt	1 346,1	1 313,5	1 361,0	1 395,8	25 127,0	30 543,4
Anteil in %	4,4	4,3	4,5	4,6	82,3	100

Die im Jahre 1980 aufgenommenen Schulden kamen zu 92,2 % (3 699,0 Mill. DM) vom Kreditmarkt, wodurch sich der Anteil der Schulden aus Kreditmarktmitteln von 89,3 % auf 89,8 % erhöht hat. Bei den Neuaufnahmen waren die Sparkassen und Girozentralen mit 60,7 % (2 432,9 Mill. DM) die Hauptgeldgeber; der Anteil dieser Institutionen am gesamten Schuldenstand beträgt jetzt 62,5 %.

Im Berichtszeitraum wurden 1 688,6 Mill. DM an Tilgungen geleistet. Von diesem Betrag wurden 1 491,0 Mill. DM (88,3 %) für die Tilgung von Schulden aus Kreditmarktmitteln verwendet.

Nach den Tilgungsplänen werden von den zum Jahresende 1980 nachgewiesenen Schulden aus Kreditmarktmitteln einschl. der Kredite von Sozialversicherungen bis 1984 jährlich über 4 % planmäßig fällig. Die kommunalen Haushalte werden hierdurch jährlich mit rd. 1,3 bzw. 1,4 Mrd. DM belastet.

In der nachstehenden Übersicht sind die staatlichen und kommunalen Schulden im Bundesgebiet (ohne Stadtstaaten) zusammengestellt worden. Bei einem Vergleich zeigt sich, daß Nordrhein-Westfalen — bezogen auf den

Fundierte Schulden in den Bundesländern*) am 31. 12. 1980

Land	Insgesamt		davon			
	Mill. DM	DM/E	Staat		Gemeinden und Gemeindeverbände	
			Mill. DM	DM/E	Mill. DM	DM/E
Schleswig-Holstein	11 622,3	4 461,19	9 065,5	3 479,77	2 556,8	981,42
Niedersachsen	33 984,0	4 690,04	20 328,6	2 805,49	13 655,4	1 884,54
Nordrhein-Westfalen	70 012,5	4 108,55	37 698,0	2 212,23	32 314,5	1 896,32
Hessen	26 310,5	4 708,98	14 644,5	2 621,03	11 666,0	2 087,95
Rheinland-Pfalz	15 724,9	4 321,57	9 643,7	2 650,31	6 081,2	1 671,26
Baden-Württemberg	31 729,0	3 435,51	20 367,4	2 205,31	11 361,6	1 230,20
Bayern	29 561,4	2 712,83	16 491,1	1 513,38	13 070,3	1 199,45
Saarland	5 579,5	5 224,25	3 603,4	3 373,97	1 976,1	1 850,28
Insgesamt	224 524,1	3 917,14	131 842,0	2 300,17	92 682,1	1 616,97

*) ohne Stadtstaaten

absoluten Betrag der Schulden – von den Bundesländern mit 70,0 Mrd. DM den höchsten Stand an fundierten Schulden ausweist. Mit einer Verschuldung von 4 109 DM je Einwohner liegt Nordrhein-Westfalen auch über dem Bundesdurchschnitt von 3 917 DM; von den 8 Flächenländern hatten jedoch 5 Länder eine höhere Pro-Kopf-Verschuldung, die mit 5 224 DM je Einwohner im Saarland am größten war. Bei den staatlichen Schulden bleibt Nordrhein-

Westfalen mit 2 212 DM/E unter dem Bundesdurchschnitt von 2 300 DM/E. Geringere Schulden hatte nur noch das Land Baden-Württemberg mit 2 205 DM/E und das Land Bayern mit 1 513 DM/E. Im kommunalen Bereich betrug der Bundesdurchschnitt 1 617 DM/E; hier lagen die Gemeinden und Gemeindeverbände Nordrhein-Westfalen mit 1 896 DM/E über dem Durchschnitt und zwar an zweiter Stelle, hinter Hessen (2 088 DM/E).

Zeichenerklärung (nach DIN 55 301)

- 0 weniger als die Hälfte von 1 in der letzten besetzten Stelle, jedoch mehr als nichts
- nichts vorhanden

Tabellenteil

Lfd. Nr.	Schuldenart	Land	
		1979	1980
	Schulden aus Kreditmarktmitteln		
	Kreditmarktmittel im engeren Sinne (auf inländische Währung lautend)		
1	Anleihen	2 475 705	2 107 517
2	verzinsliche Schatzanweisungen	—	—
3	Kassenobligationen	670 000	570 000
4	unverzinsliche Schatzanweisungen	—	—
5	Steuergutscheine	—	—
	Schulden bei		
6	der Deutschen Bundesbank	—	—
7	Banken und Sparkassen	18 526 440	26 626 010
	darunter bei		
8	ausländischen Kreditinstituten oder sonstigen ausländischen Stellen	25 000	640 000
9	Bausparkassen	—	—
10	Versicherungsunternehmen	—	—
11	Bundesbahn und Bundespost	—	—
12	Hypotheken-, Grund- und Rentenschulden	—	—
13	Restkaufgelder	—	—
14	übrige Schulden aus Kreditmarktmitteln	194 553	190 573
15	Zusammen	21 866 698	29 494 100
	Kredite von Sozialversicherungen		
16	von der Bundesanstalt für Arbeit	32 579	25 671
17	von Sozialversicherungen	—	—
18	von öffentlichen Zusatzversorgungseinrichtungen	585 800	547 000
19	Zusammen	618 379	572 671
20	Summe (Lfd. Nr. 15 und 19)	22 485 077	30 066 771
21	Ausgleichsforderungen	1 435 960	1 386 663
	Auslandschulden		
22	Nachkriegsauslandschulden	—	—
23	Vorkriegsauslandschulden	101	101
24	Zusammen	101	101
	Schulden beim öffentlichen Bereich (Verwaltungen)		
25	beim Bund und Lastenausgleichsfonds	5 987 399	6 158 723
26	beim ERP-Sondervermögen	88 216	85 719
27	bei Ländern	—	—
28	bei Gemeinden und Gemeindeverbänden	—	—
29	bei Zweckverbänden	—	—
30	Zusammen	6 075 615	6 244 442
31	Fundierte Schulden insgesamt	29 996 753	37 697 977

verbände am 31. 12. 1979 und 1980 nach Arten
DM

11

Gemeinden (GV)		Zusammen		Zu- (+) / Abnahme (--) 1980 gegen 1979			Lfd. Nr.
1979	1980	1979	1980	Land	Gemeinden (GV)	zusammen	
109 599	82 130	2 585 304	2 189 647	- 368 188	- 27 469	- 395 657	1
-	-	-	-	-	-	-	2
-	-	670 000	570 000	- 100 000	-	- 100 000	3
-	-	-	-	-	-	-	4
-	-	-	-	-	-	-	5
-	-	-	-	-	-	-	6
25 303 677	27 850 320	43 830 117	54 476 330	+ 8 099 570	+ 2 546 643	+ 10 646 213	7
-	-	25 000	640 000	+ 615 000	-	+ 615 000	8
415 160	385 159	415 160	385 159	-	- 30 001	- 30 001	9
365 203	338 954	365 203	338 954	-	- 26 249	- 26 249	10
3 032	2 833	3 032	2 833	-	- 199	- 199	11
54 004	54 969	54 004	54 969	-	+ 965	+ 965	12
132 843	125 748	132 843	125 748	-	- 7 095	- 7 095	13
173 087	189 926	367 640	380 499	- 3 980	+ 16 839	+ 12 859	14
26 556 605	29 030 039	48 423 303	58 524 139	+ 7 627 402	+ 2 473 434	+ 10 100 836	15
35 227	35 692	67 806	61 363	- 6 908	+ 465	- 6 443	16
65 884	52 258	65 884	52 258	-	- 13 626	- 13 626	17
1 361 203	1 425 458	1 947 003	1 972 458	- 38 800	+ 64 255	+ 25 455	18
1 462 314	1 513 408	2 080 693	2 086 079	- 45 708	+ 51 094	+ 5 386	19
28 018 919	30 543 447	50 503 996	60 610 218	+ 7 581 694	+ 2 524 528	+ 10 106 222	20
-	-	1 435 960	1 386 663	- 49 297	-	- 49 297	21
54 707	53 957	54 707	53 957	-	- 750	- 750	22
47	-	148	101	-	- 47	- 47	23
54 754	53 957	54 855	54 058	-	- 797	- 797	24
187 480	207 731	6 174 879	6 366 454	+ 171 324	+ 20 251	+ 191 575	25
346 731	414 085	434 947	499 804	- 2 497	+ 67 354	+ 64 857	26
1 095 600	1 043 829	1 095 600	1 043 829	-	- 51 771	- 51 771	27
36 542	44 991	36 542	44 991	-	+ 8 449	+ 8 449	28
7 042	6 496	7 042	6 496	-	- 546	- 546	29
1 673 395	1 717 132	7 749 010	7 961 574	+ 168 827	+ 43 737	+ 212 564	30
29 747 068	32 314 536	59 743 821	70 012 513	+ 7 701 224	+ 2 567 468	+ 10 268 692	31

LFD. NR.	GRÖSSENKLASSE	NETTOKREDITAUFNAHME			
		INSGESAMT		AUS KREDIT- MARKTMITTELN	BEI VERWALTUNGEN
		1 000 DM	DM/E		1 000 DM
		1	2	3	4
	KREISFREIE STAEDTE MIT				
1	500 000 UND MEHR EINWOHNERN	493 667	145,74	496 880	3 218-
2	200 000 BIS UNTER 500 000 EINWOHNERN	467 758	148,86	444 234	23 524
3	WENIGER ALS 200 000 EINWOHNERN	45 003	40,59	46 653	1 650-
4	ZUSAMMEN	1 006 423	131,76	987 767	18 656
	KREISANGEHOERIGE GEMEINDEN MIT				
5	100 000 UND MEHR EINWOHNERN	99 186	124,19	111 850	12 664-
6	50 000 BIS UNTER 100 000 EINWOHNERN	338 051	138,52	330 303	7 748
7	20 000 BIS UNTER 50 000 EINWOHNERN	467 399	122,64	450 465	16 934
8	10 000 BIS UNTER 20 000 EINWOHNERN	186 658	108,25	182 595	4 063
9	5 000 BIS UNTER 10 000 EINWOHNERN	53 184	89,17	53 331	147-
10	WENIGER ALS 5 000 EINWOHNERN	4 028	127,34	4 129	101-
11	ZUSAMMEN	1 148 506	122,15	1 132 673	15 833
12	KREISE	58 300	6,20	79 658	21 358-
13	KREISANGEHOERIGE GEMEINDEN UND KREISE ZUSAMMEN	1 206 806	128,35	1 212 331	5 525-
14	LANDSCHAFTSVERBAENDE	339 948	19,95	313 669	26 279
15	KOMMUNALVERBAND RUHRGEBIET	14 291	2,64	9 964	4 327
16	GEMEINDEN UND GEMEINDEVERBAENDE INSGESAMT	2 567 468	150,67	2 523 731	43 737

1) EINSCHL. DER SONSTIGEN ZU- UND ABGAENGE

SCHULDENAUFNAHMEN 1)				TILGUNGEN 1)				LFD. NR.
INSGESAMT		AUS KREDIT- MARKTMITTELN	BEI VERWALTUNGEN	INSGESAMT		AUS KREDIT- MARKTMITTELN	BEI VERWALTUNGEN	
DM/E			1 000 DM	DM/E		1 000 DM		
5	6	7	8	9	10	11	12	
1 061 288	313,31	1 045 672	15 616	567 626	167,57	548 792	18 834	1
813 666	258,95	767 923	45 743	345 908	110,08	323 689	22 219	2
183 818	165,81	178 583	5 235	138 815	125,22	131 930	6 885	3
2 058 772	269,54	1 992 178	66 594	1 052 349	137,78	1 004 411	47 938	4
176 280	220,72	172 584	3 696	77 094	96,53	60 734	16 360	5
549 093	225,00	525 942	23 151	211 042	86,48	195 639	15 403	6
753 675	197,76	704 085	49 590	286 276	75,12	253 620	32 656	7
319 253	185,15	302 700	16 553	132 595	76,90	120 105	12 490	8
87 976	147,51	82 962	5 014	34 792	58,34	29 631	5 161	9
5 986	189,24	5 889	97	1 958	61,90	1 760	198	10
1 892 263	201,25	1 794 162	98 101	743 757	79,10	661 489	82 268	11
160 698	17,09	151 770	8 928	102 398	10,89	72 112	30 286	12
2 052 961	218,34	1 945 932	107 029	846 155	89,99	733 601	112 554	13
494 522	29,02	467 578	26 944	154 574	9,07	153 909	665	14
15 430	2,86	10 800	4 630	1 139	0,21	836	303	15
4 621 685	271,21	4 416 488	205 197	2 054 217	120,55	1 892 757	161 460	16

LFD. NR.	GROESSENKLASSE	FUNDIERTE				
		INSGESAMT		ZUSAMMEN	AUS	
					DARUNTER	
		1 000 DM	DM/E		SPAR. KASSEN	GIRO- ZENTRALEN
1	2	3	4	5		
	KREISFREIE STAEDTE MIT					
1	500 000 UND MEHR EINWOHNERN	8 140 291	2 403,18	7 873 044	2 957 883	1 617 654
2	200 000 BIS UNTER 500 000 EINWOHNERN	6 147 040	1 956,28	5 721 955	2 641 069	1 185 978
3	WENIGER ALS 200 000 EINWOHNERN	1 731 100	1 561,51	1 625 363	771 771	290 969
4	ZUSAMMEN	16 018 431	2 697,17	15 220 362	6 370 723	3 094 601
	KREISANGEHOERIGE GEMEINDEN MIT					
5	100 000 UND MEHR EINWOHNERN	1 538 444	1 926,31	1 458 877	586 501	319 560
6	50 000 BIS UNTER 100 000 EINWOHNERN	3 488 428	1 429,43	3 285 632	1 624 952	577 049
7	20 000 BIS UNTER 50 000 EINWOHNERN	5 211 124	1 367,34	4 871 049	2 341 842	1 350 255
8	10 000 BIS UNTER 20 000 EINWOHNERN	2 207 351	1 277,25	2 077 237	950 596	547 748
9	5 000 BIS UNTER 10 000 EINWOHNERN	667 798	1 119,71	617 092	328 299	163 049
10	WENIGER ALS 5 000 EINWOHNERN	43 195	1 365,55	41 306	19 303	15 095
11	ZUSAMMEN	13 151 340	1 398,70	12 351 193	5 851 493	2 972 756
12	KREISE	1 441 491	153,31	1 348 078	740 683	283 776
13	KREISANGEHOERIGE GEMEINDEN UND KREISE ZUSAMMEN	14 592 831	1 552,00	13 699 271	6 592 176	3 256 532
14	LANDSCHAFTSVERBANDEN	1 635 429	95,97	1 579 439	146 819	730 463
15	KOMMUNALVERBAND RUHRGEBIET	67 845	12,56	44 375	12 202	-
16	GEMEINDEN UND GEMEINDEVERBANDEN INSGESAMT	32 314 536	1 896,32	30 543 447	13 121 920	7 081 596

GEMEINDEVERBAENDE AM 31. 12. 1980 NACH
UND ART DER SCHULDEN

15

SCHULDEN						LFD. NR.
KREDITMARKTMITTELN AUFGENOMMEN BEI			BEI	IM	SCHULDEN DER	
SONST. KREDIT- INSTITUTEN	BAUSPARK- KASSEN	SOZIALVER- SICHERUNGEN	VERWALTUNGEN	AUSLAND	EIGENBETRIEBE	
1 000 DM						
6	7	8	9	10	11	
2 223 742	116 030	761 279	267 267	-	35 584	1
1 345 802	82 712	240 401	371 128	53 957	138 236	2
450 373	20 701	34 078	105 737	-	118 227	3
4 028 917	219 443	1 035 758	744 112	53 957	292 047	4
492 905	5 325	22 470	79 567	-	110 999	5
920 119	34 151	47 970	202 796	-	171 004	6
907 899	60 128	113 559	340 075	-	308 552	7
451 073	13 259	67 250	125 114	-	193 858	8
80 008	5 605	26 755	50 706	-	34 157	9
5 064	184	842	1 889	-	5 331	10
2 857 068	118 652	278 846	800 147	-	623 901	11
228 500	13 240	41 475	93 413	-	18 227	12
3 085 568	131 892	320 321	893 560	-	842 128	13
500 146	33 824	157 329	55 990	-	-	14
32 173	-	-	23 470	-	28 579	15
7 646 804	385 159	1 513 408	1 717 132	53 957	1 162 754	16

LFD. NR.	SCHULDENART	INSGESAMT	KREISFREIE STAEDTE			
			ZUSAMMEN	MIT... EINWOHNERN		
				500 000 UND MEHR	200 000 BIS UNTER 500 000	WENIGER ALS 200 000
1	2	3	4	5		
1	SCHULDEN AUS KREDITMARKTMITTELN	30 543 447	15 220 362	7 873 044	5 721 955	1 625 363
2	KREDITMARKTMITTEL IM ENGEREN SINNE	29 030 039	14 184 604	7 111 765	5 481 554	1 591 285
3	ANLEIHEN	82 130	82 130	82 130	-	-
	SCHULDEN BEI					
4	SPARKASSEN	13 121 920	6 370 723	2 957 883	2 641 069	771 771
5	GIROZENTRALEN	7 081 596	3 094 601	1 617 654	1 185 978	290 969
6	SONSTIGEN KREDITINSTITUTEN	7 646 804	4 028 917	2 223 742	1 345 802	459 373
7	BAUSPARKASSEN	385 159	219 443	116 030	82 712	20 701
8	VERSICHERUNGSUNTERNEHMEN	338 954	184 602	68 500	91 692	24 410
9	BUNDESBÄHN UND BUNDESPOST	2 833	2 195	1 000	541	654
10	HYPOTHEKEN-, GRUND- UND RENTENSCHULDEN	54 969	35 389	1 741	27 175	10 473
11	RESTKALFGELDER	125 748	63 872	15 401	43 244	5 227
12	UEBRIGE KREDITMARKTSCHULDEN	189 926	102 732	27 684	67 341	7 707
13	KREDITE BEI SOZIALVERSICHERUNGEN	1 513 408	1 035 758	761 279	240 401	34 678
14	DER BUNDESANSTALT FUER ARBEIT	35 692	13 714	7 144	6 026	4 544
15	SOZIALVERSICHERUNGEN	52 258	46 421	5 086	40 948	387
16	OEFFENTLICHEN ZUSATZVERSORGUNGS- EINRICHTUNGEN	1 425 458	975 623	753 049	193 427	29 147
17	AUSLANDSCHULDEN	53 957	53 957	-	53 957	-
18	NACHKRIEGSAUSLANDSCHULDEN	53 957	53 957	-	53 957	-
19	VORKRIEGSAUSLANDSCHULDEN	-	-	-	-	-
20	SCHULDEN BEI VERWALTUNGEN	1 717 132	744 112	267 247	371 128	105 737
21	BEIM BUND UND LAF	207 731	107 720	8 021	98 106	1 593
22	BEIM ERP-SONDERVERMOEGEN	414 085	108 334	31 326	59 929	17 079
23	BEI LAENDERN	1 043 829	514 857	218 624	210 954	85 279
24	BEI GEMEINDEN (GV)	44 991	12 618	9 276	2 139	1 263
25	BEI ZWECKVERBAENDEN	6 496	593	-	-	583
26	FUNDIERTE SCHULDEN INSGESAMT	32 314 536	16 018 431	6 140 291	6 147 040	1 731 100
	AUSSERDEM:					
27	KASSENKREDITE	248 155	77 877	-	77 877	-
28	INNERE SCHULDEN	37 721	18 644	550	11 836	6 258
29	MITTEL VON SONDERRUECKLAGEN	29 579	15 071	-	8 813	6 258
30	MITTEL VON SONDERVERMOEGEN OHNE SONDERRECHNUNG	8 142	3 573	550	3 023	-
31	INNERE KASSENKREDITE	-	-	-	-	-
32	SCHULDEN DER EIGENBETRIEBE	1 162 754	292 047	35 584	138 236	118 227
33	AUS KREDITMARKTMITTELN	1 095 837	285 866	31 600	137 191	117 075
34	BEI VERWALTUNGEN	66 917	6 181	3 984	1 045	1 152
35						
36						
37						

LFD. NR.	SCHULDENART	INSGESAMT	KREISFREIE STAEDTE			
			ZUSAMMEN	MIT ... EINWOERNERN		
				500 000 UND MEHR	200 000 BIS UNTER 500 000	WENIGER ALS 200 000
		1	2	3	4	5
	SCHULDENAUFNAHMEN					
1	SCHULDEN AUS KREDITMARKTMITTELN	3 836 936	1 840 208	917 903	757 128	165 177
2	KREDITMARKTMITTEL IM ENGEREN SINNE	3 698 952	1 739 575	847 453	732 166	159 956
3	ANLEIHEN	-	-	-	-	-
4	SCHULDEN BEI SPARKASSEN	1 534 074	667 060	250 000	334 822	82 238
5	GIROZENTRALEN	898 786	481 094	275 000	168 094	38 000
6	SONSTIGEN KREDITINSTITUTEN	1 168 107	560 454	304 400	218 154	37 900
7	BAUSPARKASSEN	49 935	24 649	18 003	6 046	600
8	VERSICHERUNGSUNTERNEHMEN	11 425	1 218	-	-	1 218
9	BUNDESBAHN UND BUNDESPOST	-	-	-	-	-
10	HYPOTHEKEN-, GRUND- UND RENTENSCHULDEN	255	-	-	-	-
11	RESTKAUFGELDER	1 163	-	-	-	-
12	UEBRIGE KREDITMARKTSCHULDEN	35 207	5 100	50	5 050	-
13	KREDITE BEI SOZIALVERSICHERUNGEN	137 984	100 633	70 450	24 962	5 221
14	DER BUNDESANSTALT FUER ARBEIT	4 734	2 783	-	1 562	1 221
15	SOZIALVERSICHERUNGEN	-	-	-	-	-
16	OEFFENTLICHEN ZUSATZVERSORGUNGS-EINRICHTUNGEN	133 250	97 850	70 450	23 400	4 000
17	AUSLANDSCHULDEN	-	-	-	-	-
18	NACHKRIEGSAUSLANDSCHULDEN	-	-	-	-	-
19	VORKRIEGSAUSLANDSCHULDEN	-	-	-	-	-
20	SCHULDEN BEI VERWALTUNGEN	172 902	66 012	15 489	45 675	4 848
21	BEIM BUND UND LAF	33 545	16 657	214	16 443	-
22	BEIM ERP-SUNDERVERMOEGEN	95 468	27 205	6 467	18 703	2 035
23	BEI LAENDERN	41 011	21 864	8 674	10 529	2 661
24	BEI GEMEINDEN (GV)	2 671	134	134	-	-
25	BEI ZWECKVERBAENDEN	207	152	-	-	152
26	SCHULDENAUFNAHMEN INSGESAMT	4 009 838	1 906 220	933 392	802 803	170 025
	AUSSERDEP:					
27	SCHULDEN DER EIGENBETRIEBE	152 008	43 357	-	17 053	26 304
28	AUS KREDITMARKTMITTELN	151 542	43 212	-	17 053	26 159
29	BEI VERWALTUNGEN	466	145	-	-	145
30						
31						
32						
	ZUGAENGE					
33	SCHULDEN AUS KREDITMARKTMITTELN	579 552	151 970	127 769	10 795	13 406
34	ANLEIHEN	-	-	-	-	-
35	SCHULDEN BEI SPARKASSEN, GIROZENTRALEN, BAUSPARKASSEN, VERSICHERUNGSUNTERNEHMEN, SONSTIGEN KREDITINSTITUTEN	560 863	144 096	127 118	5 350	11 628
36	SONSTIGE KREDITMARKTSCHULDEN IM ENGEREN SINNE	16 149	7 872	651	5 445	1 776
37	SCHULDEN BEI TRAEGERN DER SOZIALVER-SICHERUNG UND DER OEFFENTLICHEN ZUSATZ-VERSORGUNGS-EINRICHTUNGEN	2 540	2	-	-	2
38	AUSLANDSCHULDEN	-	-	-	-	-
39	SCHULDEN BEI VERWALTUNGEN	32 295	582	127	68	387
40	SONSTIGE ZUGAENGE INSGESAMT	611 847	152 552	127 896	10 863	13 793
	AUSSERDEP:					
41	SCHULDEN DER EIGENBETRIEBE	3 135	1	1	-	-
42	AUS KREDITMARKTMITTELN	2 524	1	1	-	-
43	BEI VERWALTUNGEN	611	-	-	-	-
44						
45						
46						

LFD. NR.	SCHULDENART	INSGESAMT	KREISFREIE STÄDTE			
			ZUSAMMEN	MIT ... EINWOHNERN		
				500 000 UND MEHR	200 000 BIS UNTER 500 000	WENIGER ALS 200 000
1	2	3	4	5		
	LAUFZEIT WENIGER ALS 4 JAHRE					
	SCHULDEN AUS KREDITMARKTMITTELN					
1	SCHULDEN BEI SPARKASSEN, GIROZENTRALEN, HAUSPARKASSEN, VERSICHERUNGSUNTERNEHMEN, SONSTIGEN KREDITINSTITUTEN	111 828	15 000	10 000	-	5 000
2	SONSTIGE KREDITMARKTSCHULDEN IM ENGEREN SINNE	1 572	-	-	-	-
3	SCHULDEN BEI TRÄGERN DER SOZIALVER- SICHERUNG UND ÖFFENTLICHEN ZUSATZVERSOR- GUNGSEINRICHTUNGEN	-	-	-	-	-
4	AUSLANDSCHULDEN	-	-	-	-	-
5	SCHULDEN BEI VERWALTUNGEN	-	-	-	-	-
6	SCHULDENAUFNAHMEN MIT EINER LAUFZEIT VON WENIGER ALS 4 JAHREN ZUSAMMEN	113 400	15 000	10 000	-	5 000
	AUSSERDEM:					
7	SCHULDEN DER EIGENBETRIEBE	34 329	24 759	-	-	24 759
8	AUS KREDITMARKTMITTELN	34 329	24 759	-	-	24 759
9	BEI VERWALTUNGEN	-	-	-	-	-
10						
11						
12						
	LAUFZEIT 4 BIS UNTER 10 JAHRE					
	SCHULDEN AUS KREDITMARKTMITTELN					
13	ANLEIHEN	-	-	-	-	-
14	SCHULDEN BEI SPARKASSEN, GIROZENTRALEN, HAUSPARKASSEN, VERSICHERUNGSUNTERNEHMEN, SONSTIGEN KREDITINSTITUTEN	178 357	81 246	81 000	-	246
15	SONSTIGE KREDITMARKTSCHULDEN IM ENGEREN SINNE	5 862	-	-	-	-
16	SCHULDEN BEI TRÄGERN DER SOZIALVER- SICHERUNG UND ÖFFENTLICHEN ZUSATZVERSOR- GUNGSEINRICHTUNGEN	18 500	17 000	17 000	-	-
17	AUSLANDSCHULDEN	-	-	-	-	-
18	SCHULDEN BEI VERWALTUNGEN	3 197	207	-	-	207
19	SCHULDENAUFNAHMEN MIT EINER LAUFZEIT VON 4 BIS UNTER 10 JAHREN ZUSAMMEN	205 916	98 453	98 000	-	453
	AUSSERDEM:					
20	SCHULDEN DER EIGENBETRIEBE	2 845	145	-	-	145
21	AUS KREDITMARKTMITTELN	2 700	-	-	-	-
22	BEI VERWALTUNGEN	145	145	-	-	145
23						
24						
25						
	LAUFZEIT 10 UND MEHR JAHRE					
	SCHULDEN AUS KREDITMARKTMITTELN					
26	ANLEIHEN	-	-	-	-	-
27	SCHULDEN BEI SPARKASSEN	1 440 205	652 060	240 000	334 822	77 238
28	GIROZENTRALEN	857 852	471 094	265 000	168 094	38 000
29	SONSTIGEN KREDITINSTITUTEN	1 028 036	499 454	243 400	218 154	37 900
30	HAUSPARKASSEN, VERSICHERUNGSUNTERNEHMEN	46 049	15 621	8 000	6 046	1 572
31	SONSTIGE KREDITMARKTSCHULDEN IM ENGEREN SINNE	29 191	5 100	50	5 050	-
32	SCHULDEN BEI TRÄGERN DER SOZIALVER- SICHERUNG UND ÖFFENTLICHEN ZUSATZVER- SORGUNGSEINRICHTUNGEN	119 484	83 633	53 450	24 967	5 221
33	AUSLANDSCHULDEN	-	-	-	-	-
34	SCHULDEN BEI VERWALTUNGEN	169 705	65 805	15 489	45 675	4 641
35	SCHULDENAUFNAHMEN MIT EINER LAUFZEIT VON 10 UND MEHR JAHREN ZUSAMMEN	3 690 522	1 792 767	825 392	802 803	164 572
	AUSSERDEM:					
36	SCHULDEN DER EIGENBETRIEBE	114 834	18 453	-	17 053	1 400
37	AUS KREDITMARKTMITTELN	114 513	18 453	-	17 053	1 400
38	BEI VERWALTUNGEN	321	-	-	-	-
39						
40						
41						
42	SCHULDENAUFNAHMEN INSGESAMT	4 009 838	1 906 220	933 392	802 803	170 025

ARTEN UND LAUFZEITEN

DM

ZUSAMMEN	KREISANGEHOERIGE GEMEINDEN						KREISE	BEZIRKS- VERBAENDE	LFD. NR.
	MIT ... EINWOHNERN								
	100 000 UND MEHR	50 000 BIS UNTER 100 000	20 000 BIS UNTER 50 000	10 000 BIS UNTER 20 000	5 000 BIS UNTER 10 000	WENIGER ALS 5 000			
6	7	8	9	10	11	12	13	14	
83 328	6 000	13 601	34 245	25 781	3 701	-	13 500	-	1
1 572	-	572	1 000	-	-	-	-	-	2
-	-	-	-	-	-	-	-	-	3
-	-	-	-	-	-	-	-	-	4
-	-	-	-	-	-	-	-	-	5
84 900	6 000	14 173	35 245	25 781	3 701	-	13 500	-	6
9 570	-	-	3 560	6 010	-	-	-	-	7
9 570	-	-	3 560	6 010	-	-	-	-	8
-	-	-	-	-	-	-	-	-	9
-	-	-	-	-	-	-	-	-	10
-	-	-	-	-	-	-	-	-	11
-	-	-	-	-	-	-	-	-	12
-	-	-	-	-	-	-	-	-	13
96 374	74	57 111	31 399	4 795	2 796	199	737	-	14
5 862	425	316	5 050	21	50	-	-	-	15
1 500	-	1 500	-	-	-	-	-	-	16
2 725	-	2 720	-	-	5	-	265	-	17
2 725	-	2 720	-	-	5	-	265	-	18
106 461	499	61 647	36 449	4 816	2 851	199	1 002	-	19
2 700	-	841	-	1 859	-	-	-	-	20
2 700	-	841	-	1 859	-	-	-	-	21
-	-	-	-	-	-	-	-	-	22
-	-	-	-	-	-	-	-	-	23
-	-	-	-	-	-	-	-	-	24
-	-	-	-	-	-	-	-	-	25
-	-	-	-	-	-	-	-	-	26
693 860	27 600	205 469	293 423	121 849	41 630	3 889	68 485	25 800	27
285 394	31 963	36 600	161 565	37 602	16 864	800	24 549	76 815	28
460 164	102 512	160 210	122 187	65 550	8 705	1 000	23 418	45 000	29
24 525	299	5 297	11 307	5 288	2 334	-	625	5 278	30
7 591	50	1 408	5 738	100	295	-	16 500	-	31
18 377	-	1 671	5 183	7 233	4 290	-	3 174	14 300	32
-	-	-	-	-	-	-	-	-	33
86 706	3 601	18 976	46 736	12 418	4 878	97	8 663	8 531	34
1 576 617	166 025	429 631	646 139	250 040	78 996	5 786	145 414	175 724	35
95 833	3 000	21 275	45 371	21 967	3 270	950	98	450	36
95 512	3 000	21 275	45 172	21 967	3 148	950	98	450	37
321	-	-	199	-	122	-	-	-	38
-	-	-	-	-	-	-	-	-	39
-	-	-	-	-	-	-	-	-	40
-	-	-	-	-	-	-	-	-	41
1 767 978	172 524	505 451	717 833	280 637	85 548	5 985	159 916	175 724	42

4.4 TILGUNGEN UND SONSTIGE ABGAENGE

1 000

LFD. NR.	SCHULDENART	INSGESAMT	KREISFREIE STAEDTE				
			ZUSAMMEN	MIT ... EINWOHNERN			
				500 000 UND MEHR	200 000 BIS UNTER 500 000	WENIGER ALS 200 000	
		1	2	3	4	5	
	TILGUNGEN						
1	SCHULDEN AUS KREDITMARKTMITTELN	1 574 142	845 625	415 865	312 895	116 865	
2	KREDITMARKTMITTEL IM ENGEREN SINNE	1 491 004	792 275	390 616	289 528	112 131	
3	ANLEIHEN	27 469	27 469	27 469	-	-	
4	SCHULDEN BEI SPARKASSEN	413 971	189 257	67 885	96 568	24 804	
5	GIROZENTRALEN	344 350	165 258	73 991	57 409	33 858	
6	SONSTIGEN KREDITINSTITUTEN	547 408	317 000	188 124	87 306	41 570	
7	BAUSPARKASSEN	76 317	42 644	16 909	21 273	4 462	
8	VERSICHERUNGSUNTERNEHMEN	50 214	34 307	13 950	15 593	4 764	
9	BUNDESEHAHN UND BUNDESPOST	796	643	200	87	356	
10	HYPOTHEKEN-, GRUND- UND RENTENSCHULDEN	2 375	1 847	116	814	917	
11	RESTKAUFGELDER	9 921	4 634	874	7 690	70	
12	UEBRIGE KREDITMARKTSCHULDEN	18 183	9 216	1 098	6 788	1 330	
13	KREDITE BEI SOZIALVERSICHERUNGEN	83 138	53 350	25 249	23 367	4 734	
14	DER BUNDESANSTALT FUER ARBEIT	4 454	2 177	1 069	926	182	
15	SOZIALVERSICHERUNGEN	11 807	9 688	1 440	8 072	176	
16	OEFFENTLICHE ZUSATZVERSORGUNGS-EINRICHTUNGEN	66 877	41 485	22 740	14 369	4 376	
17	AUSLANDSCHULDEN	750	750	-	750	-	
18	NACHKRIEGSAUSLANDSCHULDEN	750	750	-	750	-	
19	VORKRIEGSAUSLANDSCHULDEN	-	-	-	-	-	
20	SCHULDEN BEI VERWALTUNGEN	113 711	45 745	18 804	20 656	6 285	
21	BEIM BUND UND LAF	10 919	3 731	837	2 641	253	
22	BEIM ERP-SONDERVERMOEGEN	33 561	10 615	3 860	4 981	1 774	
23	BEI LAENDERN	66 568	30 806	13 606	12 979	4 221	
24	BEI GEMEINDEN (Gv)	1 891	587	501	55	27	
25	BEI ZWECKVERBAENDEN	772	10	-	-	10	
26	TILGUNGEN INSGESAMT	1 688 603	892 120	434 669	334 301	123 150	
	AUSSERDEM:						
27	SCHULDEN DER EIGENBETRIEBE	73 213	29 465	2 262	10 691	16 512	
28	AUS KREDITMARKTMITTELN	68 433	29 114	2 195	10 601	16 318	
29	BEI VERWALTUNGEN	4 780	351	67	90	194	
30							
31							
32							
	SONSTIGE ABGAENGE						
33	SCHULDEN AUS KREDITMARKTMITTELN	317 818	157 989	132 927	9 997	15 065	
34	ANLEIHEN	-	-	-	-	-	
35	SCHULDEN BEI SPARKASSEN, GIROZENTRALEN, BAUSPARKASSEN, VERSICHERUNGSUNTERNEHMEN, SONSTIGEN KREDITINSTITUTEN	300 537	150 353	129 744	5 546	15 063	
36	SONSTIGE KREDITMARKTSCHULDEN IM ENGEREN SINNE	10 989	7 211	3 183	4 026	2	
37	SCHULDEN BEI TRAEGERN DER SOZIAL-VERSICHERUNG UND DER OEFFENTLICHEN ZUSATZVERSORGUNGSEINRICHTUNGEN	6 292	425	-	425	-	
38	AUSLANDSCHULDEN	47	47	-	47	-	
39	SCHULDEN BEI VERWALTUNGEN	47 749	2 193	30	1 563	600	
40	SONSTIGE ABGAENGE INSGESAMT	365 614	160 229	132 957	11 607	15 665	
	AUSSERDEM:						
41	SCHULDEN DER EIGENBETRIEBE	27 950	1 890	-	1 889	1	
42	AUS KREDITMARKTMITTELN	27 446	1 889	-	1 889	-	
43	BEI VERWALTUNGEN	504	1	-	-	1	
44							
45							
46							
	FAELLIGKEITEN						
47	SCHULDEN AUS KREDITMARKTMITTELN	30 543 447	15 220 362	7 873 044	5 721 955	1 625 363	
48	IM HAUSHALTSJAHR 1980	1 346 137	697 253	338 281	268 158	90 814	
49	IM HAUSHALTSJAHR 1981	1 313 546	670 484	314 351	271 536	84 595	
50	IM HAUSHALTSJAHR 1982	1 361 003	680 751	314 865	274 739	91 147	
51	IM HAUSHALTSJAHR 1983	1 395 751	688 975	290 725	284 358	113 892	
52	NACH DEM 31. 12. 1983	25 127 008	12 482 899	6 614 822	4 627 162	1 244 915	

NACH ARTEN SOWIE FAELIGKEITEN

DM

KREISANGEHOERIGE GEMEINDEN									
ZUSAMMEN	MIT ... EINWOHNERN						KREISE	BEZIRKS- VERBAENDE	LFD. NR.
	100 000 UND MEHR	50 000 BIS UNTER 100 000	20 000 BIS UNTER 50 000	10 000 BIS UNTER 20 000	5 000 BIS UNTER 10 000	WENIGER ALS 5 000			
6	7	8	9	10	11	12	13	14	
562 398	57 154	154 163	220 782	100 754	27 793	1 752	69 233	96 886	1
547 000	56 047	148 187	214 712	99 220	27 111	1 723	66 706	85 023	2
-	-	-	-	-	-	-	-	-	3
198 041	17 670	55 935	70 063	40 177	13 509	687	22 965	3 708	4
141 489	16 516	31 008	57 535	27 642	7 963	825	7 647	29 756	5
155 440	17 430	43 666	63 585	26 592	4 060	107	30 553	44 415	6
23 730	1 901	8 017	10 720	2 259	818	15	3 442	6 501	7
14 093	1 644	4 243	6 070	1 602	455	79	1 171	643	8
153	55	5	76	15	2	-	-	-	9
508	5	313	172	18	-	-	20	-	10
5 207	606	3 208	1 104	236	53	-	80	-	11
8 339	220	1 792	5 387	679	251	10	628	-	12
15 398	1 107	5 976	6 070	1 534	682	29	2 527	11 863	13
1 386	1	346	695	186	155	3	857	34	14
1 441	146	177	1 060	58	-	-	42	636	15
12 571	960	5 453	4 315	1 290	527	26	1 628	11 193	16
-	-	-	-	-	-	-	-	-	17
-	-	-	-	-	-	-	-	-	18
-	-	-	-	-	-	-	-	-	19
64 183	5 270	14 536	27 691	11 674	4 814	198	2 815	968	20
5 916	159	1 245	2 548	1 400	544	20	1 152	120	21
22 273	1 815	4 661	9 567	4 381	1 782	67	673	-	22
32 979	3 250	8 307	14 754	5 518	2 056	94	935	848	23
1 253	46	180	672	235	120	-	55	-	24
762	-	143	150	140	312	17	-	-	25
626 581	62 424	168 699	248 473	112 428	32 607	1 950	72 048	97 854	26
39 457	4 438	8 263	14 177	9 489	2 811	279	2 751	1 540	27
36 488	4 400	7 825	12 851	8 662	2 499	251	2 734	97	28
2 969	38	438	1 326	827	312	28	17	1 443	29
									30
									31
									32
99 091	3 580	41 476	32 838	19 351	1 836	8	2 879	57 850	33
-	-	-	-	-	-	-	-	-	34
93 358	298	39 737	32 415	19 114	1 786	8	2 878	53 948	35
3 778	1 356	1 739	794	237	52	-	-	-	36
1 955	1 926	-	29	-	-	-	1	3 911	37
-	-	-	-	-	-	-	-	-	38
18 085	11 090	867	4 965	816	347	-	27 471	-	39
117 176	14 670	42 343	37 803	20 167	2 185	8	30 350	57 859	40
26 060	17 642	7 669	46	483	176	44	-	-	41
25 557	17 642	7 669	46	51	120	29	-	-	42
503	-	-	-	432	56	15	-	-	43
									44
									45
									46
12 351 193	1 458 877	3 285 632	4 871 049	2 077 237	617 092	41 306	1 348 078	1 623 814	47
497 146	49 576	134 246	196 309	87 054	28 276	1 685	66 109	85 629	48
500 489	52 106	130 099	199 519	87 464	29 558	1 743	56 210	86 365	49
534 680	55 415	134 654	218 871	92 679	31 232	1 829	60 304	85 268	50
558 674	58 477	138 549	228 886	98 829	32 009	1 924	64 553	83 549	51
10 260 204	1 243 303	2 748 084	4 027 464	1 711 211	496 017	34 125	1 100 902	1 283 003	52

LFD. NR.	GEBIETSKOERPERSCHAFT	FUNDIERTE				
		INSGESAMT		ZUSAMMEN	DARUNTER	
					SPAR-	GIRO-
		1 000 DM	DM/E	KASSEN	ZENTRALEN	
		1 000 DM				
		1	2	3	4	5
1	KREISFREIE STAEDTE ZUSAMMEN	7 653 401	2 261,97	7 347 700	2 663 000	1 494 377
2	DUESSELDORF	2 058 162	3 475,70	1 964 102	744 436	450 614
3	DUISBURG	1 291 613	2 311,84	1 245 548	343 634	234 354
4	ESSEN	1 124 693	1 729,87	1 103 800	320 520	152 544
5	KREFELD	565 299	2 530,65	548 587	148 544	130 765
6	MOENCHENGLADBACH	635 881	2 464,19	612 929	78 604	289 647
7	MUELHEIM A. D. RUHR	280 814	1 542,25	259 482	108 889	31 961
8	OBERHAUSEN	367 896	1 582,31	336 863	243 014	25 307
9	REMSCHIED	282 245	2 182,90	274 176	142 575	30 298
10	SOLINGEN	386 419	2 319,87	367 298	178 722	117 929
11	WUPPERTAL	665 379	1 689,73	634 915	354 062	30 958
12	KREISE ZUSAMMEN	2 655 225	1 454,21	2 507 556	1 119 540	645 345
13	KLEVE	241 367	936,76	223 308	84 522	73 890
14	METTMANN	664 275	1 380,65	627 101	343 388	136 944
15	NEUSS	846 965	2 064,01	803 839	214 060	263 642
16	VIERSEN	420 882	1 607,43	407 127	295 156	73 988
17	WESEL	481 736	1 161,06	446 181	182 414	96 861
18	REG.-BEZ. DUESSELDORF	10 308 626	1 978,85	9 855 256	5 782 540	2 139 722
19	KREISFREIE STAEDTE ZUSAMMEN	4 064 208	2 436,46	3 764 348	1 574 692	988 582
20	AACHEN	559 567	2 305,64	527 949	171 781	162 596
21	BONN	748 325	2 606,60	568 567	262 376	182 156
22	KOELN	2 513 994	2 573,59	2 434 652	1 058 387	616 908
23	LEVERKUSEN	242 322	1 500,85	233 180	82 148	26 922
24	KREISE ZUSAMMEN	4 366 452	1 944,32	4 087 837	2 292 330	859 691
25	AACHEN	508 072	1 763,92	443 325	285 304	22 486
26	DUEREN	315 953	1 333,50	297 058	231 958	44 743
27	ERFTKREIS	742 063	1 868,54	698 508	510 690	50 964
28	EUSKIRCHEN	429 308	2 729,02	403 769	230 581	86 799
29	HEINSBERG	306 000	1 433,35	282 591	148 600	95 308
30	OBERBERGISCHEK KREIS	590 425	2 398,99	576 461	196 403	241 736
31	RHEINISCH-BERGISCHEK KREIS	446 462	1 804,30	433 819	319 444	50 351
32	RHEIN-SIEG-KREIS	1 028 169	2 238,65	952 306	369 350	267 304
33	REG.-BEZ. KOELN	8 430 660	2 154,07	7 852 185	3 867 022	1 848 273
34	KREISFREIE STAEDTE ZUSAMMEN	884 725	1 286,30	841 001	480 419	148 000
35	BOTTROP	148 527	1 295,52	140 921	106 170	7 106
36	GELSENKIRCHEN	457 627	1 497,57	442 363	221 369	85 662
37	MUENSTER	278 571	1 041,07	257 717	152 880	55 232

SCHULDEN							LFD. NR.
KREDITMARKTMITTELN			BEI VERWALTUNGEN	IM AUSLAND	SCHULDEN		
AUFGENOMMEN BEI					DER		
SONST. KREDIT- INSTITUTEN	BAUSPAR- KASSEN	SOZIALVER- SICHERUNGEN	EIGENBETRIEBE				
1 000 DM							
6	7	8	9	10	11		
2 330 791	97 119	493 154	305 701	-	188 598	1	
558 179	1 067	189 348	94 060	-	16 601	2	
511 579	6 035	120 162	46 065	-	-	3	
427 033	57 530	101 115	20 893	-	5 980	4	
255 232	738	-	16 712	-	12 694	5	
199 331	4 781	4 932	22 952	-	35 096	6	
115 601	-	90	21 332	-	7 371	7	
60 253	-	3 958	26 033	-	-	8	
76 731	7 494	205	8 069	-	-	9	
51 674	8 840	295	19 121	-	110 856	10	
75 178	10 634	73 049	30 464	-	-	11	
645 353	42 064	4 774	147 669	-	173 866	12	
54 820	1 210	820	18 059	-	34 581	13	
104 164	25 301	2 396	37 174	-	34 965	14	
309 114	8 203	663	43 126	-	85 616	15	
29 623	1 112	214	13 755	-	9 745	16	
147 432	6 238	681	35 555	-	8 959	17	
2 976 144	139 182	497 928	453 370	-	362 464	18	
863 830	10 713	223 643	245 903	53 957	102 476	19	
184 463	767	470	31 618	-	-	20	
110 792	9 946	-	125 801	53 957	89 473	21	
451 029	-	223 173	79 342	-	13 093	22	
117 546	-	-	9 142	-	-	23	
827 114	8 209	8 583	278 615	-	257 555	24	
129 138	1 431	55	64 747	-	5 225	25	
19 593	-	41	18 895	-	35 125	26	
124 572	631	36	43 555	-	39 801	27	
62 583	285	1 103	25 539	-	19 539	28	
35 885	429	871	23 409	-	20 383	29	
109 925	681	6 379	13 964	-	48 244	30	
55 380	1 729	90	12 643	-	18 892	31	
290 038	3 023	8	75 863	-	70 346	32	
1 690 944	18 922	232 226	524 518	53 957	360 031	33	
58 562	22 477	94 654	43 724	-	-	34	
15 395	-	7 052	7 606	-	-	35	
5 323	21 784	81 641	15 264	-	-	36	
37 844	693	5 961	20 854	-	-	37	

LFD. NR.	GEBIETSKOERPERSCHAFT	FUNDIERTE				
		INSGESAMT		ZUSAMMEN	AUS	
		1 000 DM	DM/E		DARUNTER	
				1 000 DM	1 000 DM	SPAR- KASSEN
		1	2	3	4	5
38	KREISE ZUSAMMEN	2 363 628	1 370,54	2 166 532	983 782	576 511
39	BORKEN	394 506	1 321,18	357 773	128 547	122 980
40	COESFELD	230 779	1 349,54	209 154	53 092	92 408
41	HECKLINGHAUSEN	962 688	1 530,64	889 176	592 025	111 373
42	STEINFURT	431 755	1 139,22	391 213	118 850	124 009
43	WARENDORF	343 898	1 392,04	319 216	91 268	125 741
44	REG.-BEZ. MUENSTER	3 248 353	1 346,52	3 007 533	1 464 201	724 511
45	KREISFREIE STADT BIELEFELD	564 214	1 804,80	543 483	387 119	26 034
46	KREISE ZUSAMMEN	2 032 004	1 353,12	1 924 157	1 093 303	353 016
47	GUETERSLOH	167 947	587,44	149 075	90 468	23 102
48	HERFORD	323 910	1 392,57	310 908	252 372	25 857
49	HOEXTER	293 784	2 042,07	281 042	136 824	84 686
50	LIPPE	415 251	1 268,69	388 751	288 420	29 806
51	MINDEN-LUEBBECKE	370 801	1 290,62	354 295	203 488	93 312
52	PADERBORN	460 311	2 048,12	440 086	121 731	96 255
53	REG.-BEZ. DETMOLD	2 596 218	1 430,95	2 467 640	1 480 422	379 052
54	KREISFREIE STAEDTE ZUSAMMEN	2 851 883	1 798,04	2 723 830	1 265 493	437 608
55	BOCHUM	898 129	2 234,24	842 757	369 922	119 562
56	DORTMUND	1 151 829	1 889,95	1 124 942	490 906	163 234
57	HAGEN	411 152	1 867,93	405 825	251 398	78 059
58	HAMM	174 842	1 018,93	156 686	49 436	45 432
59	HERNE	215 931	1 180,18	193 620	103 831	31 321
60	KREISE ZUSAMMEN	3 175 522	1 508,83	3 013 189	1 102 221	821 967
61	ENNEPE-RUHR-KREIS	363 195	1 046,66	332 981	183 025	47 859
62	HOCHSAUERLANDKREIS	443 307	1 655,37	419 700	152 071	145 708
63	MAERKISCHER KREIS	675 490	1 587,84	646 600	197 286	174 519
64	OLPE	143 942	1 173,99	136 013	33 262	45 140
65	SIEGEN	668 242	2 338,03	642 683	201 051	162 177
66	SOEST	450 738	1 669,03	436 938	130 206	139 803
67	UNNA	430 608	1 115,78	398 274	206 380	106 761
68	REG.-BEZ. ARNSBERG	6 027 405	1 633,12	5 737 019	2 368 714	1 259 575
69	NORDRHEIN-WESTFALEN	30 611 262	1 796,36	28 919 633	12 962 899	6 351 133
70	KREISFREIE STAEDTE ZUSAMMEN	16 018 431	2 097,17	15 220 362	6 370 723	3 094 601
71	KREISE ZUSAMMEN	14 592 831	1 552,00	13 699 271	6 592 176	3 256 532

SCHULDEN						LFD. NR.
KREDITMARKTMITTELN			BEI	IM	SCHULDEN	
AUFGENOMMEN BEI			VERWALTUNGEN	AUSLAND	DEK EIGENBETRIEBE	
SONST. KREDIT- INSTITUTEN	BAUSPAR- KASSEN	SOZIALVER- SICHERUNGEN	1 000 DM			
6	7	8	9	10	11	
442 772	33 473	89 336	197 096	-	54 279	38
75 105	2 610	22 431	36 735	-	31 689	39
48 554	2 090	10 445	21 625	-	7 756	40
152 092	5 875	10 615	73 512	-	8 967	41
101 345	10 554	27 035	40 542	-	3 114	42
65 676	12 344	18 810	24 682	-	2 751	43
501 334	55 950	183 990	240 820	-	54 279	44
94 980	911	28 834	20 731	-	973	45
366 968	7 712	65 365	107 847	-	154 783	46
22 937	1 346	9 414	18 872	-	38 645	47
21 571	-	3 857	13 002	-	23 861	48
41 400	189	11 544	12 742	-	16 261	49
54 166	4 269	5 261	26 500	-	19 386	50
43 459	541	9 735	16 506	-	43 308	51
183 435	1 367	25 554	20 225	-	13 922	52
461 948	8 623	94 199	128 576	-	155 756	53
680 754	88 223	195 473	128 053	-	-	54
287 518	32 370	8 273	55 372	-	-	55
275 922	51 398	127 481	26 887	-	-	56
34 888	88	33 283	5 327	-	-	57
39 519	4 367	14 980	18 156	-	-	58
42 907	-	11 456	22 311	-	-	59
803 361	40 434	152 263	162 333	-	201 645	60
72 765	1 414	12 232	30 214	-	30 394	61
96 676	1 746	17 547	23 607	-	51 767	62
199 109	14 344	40 951	28 890	-	45 464	63
27 703	13 420	9 694	7 929	-	18 520	64
237 968	4 917	23 857	25 559	-	20 454	65
109 591	2 807	35 976	13 800	-	6 773	66
59 549	1 786	12 006	32 334	-	28 273	67
1 484 115	128 657	347 736	290 386	-	201 645	68
7 114 485	351 335	1 356 079	1 637 672	53 957	1 134 175	69
4 028 917	219 443	1 035 758	744 112	53 957	292 047	70
3 085 568	131 892	320 321	893 560	-	842 128	71

Lfd. Nr.	Schuldenart	Stand am 31. 12. 1979	Schuldenaufnahmen vom	
			mit einer Laufzeit	
			weniger als 4	4 bis unter 10
1	Schulden aus Kreditmarktmitteln	1 262 341	3 022	9 940
2	Kreditmarktmittel im engeren Sinne	1 251 509	3 022	9 940
3	Anleihen	—	—	—
	Schulden bei			
4	Sparkassen	341 956	180	8 370
5	Girozentralen	332 802	—	—
6	sonstigen Kreditinstituten	535 374	2 842	1 570
7	Bausparkassen	4 112	—	—
8	Versicherungsunternehmen	19 835	—	—
9	Bundesbahn und Bundespost	75	—	—
10	Hypotheken-, Grund- und Rentenschulden	121	—	—
11	Restkaufgelder	—	—	—
12	übrige Schulden aus Kreditmarktmitteln	17 234	—	—
13	Kredite bei Sozialversicherungen	10 832	—	—
14	der Bundesanstalt für Arbeit	1 438	—	—
15	Sozialversicherungen	2 246	—	—
16	öffentlichen Zusatzversorgungseinrichtungen	7 148	—	—
17	Auslandsschulden	—	—	—
18	Nachkriegsauslandsschulden	—	—	—
19	Vorkriegsauslandsschulden	—	—	—
20	Schulden bei Verwaltungen	176 827	18	738
21	beim Bund und LAF	8 736	—	—
22	beim ERP-Sondervermögen	110 668	—	738
23	bei Ländern	33 870	18	—
24	bei Gemeinden (GV)	11 839	—	—
25	bei Zweckverbänden	11 714	—	—
26	Fundierte Schulden insgesamt	1 439 168	3 040	10 678
	darunter			
27	Schulden der Krankenhäuser	83 955	—	56
28	aus Kreditmarktmitteln	49 175	—	56
29	bei Verwaltungen	34 780	—	—

bewegung der Zweckverbände 1980
DM

1. 1. — 31. 12. 1980		Tilgungen vom 1. 1. — 31. 12. 1980	Sonstige		Stand am 31. 12. 1980	Lfd. Nr.
von ... Jahren			Zugänge	Abgänge		
10 und mehr	insgesamt					
112 693	125 655	88 307	11 254	40 269	1 270 674	1
112 693	125 655	86 330	11 254	38 547	1 263 541	2
—	—	—	—	—	—	3
41 377	49 927	18 687	6 463	11 014	368 645	4
31 351	31 351	23 684	3 301	14 870	328 900	5
38 741	43 153	38 461	1 314	11 786	529 594	6
574	574	994	—	—	3 692	7
—	—	3 827	—	877	15 131	8
—	—	25	—	—	50	9
—	—	15	176	—	282	10
—	—	—	—	—	—	11
650	650	637	—	—	17 247	12
—	—	1 977	—	1 722	7 133	13
—	—	346	—	—	1 092	14
—	—	1 038	—	—	1 208	15
—	—	593	—	1 722	4 833	16
—	—	—	—	—	—	17
—	—	—	—	—	—	18
—	—	—	—	—	—	19
29 762	30 518	9 469	12 363	18 934	191 305	20
—	—	189	155	92	8 610	21
28 700	29 438	8 636	123	6 006	125 587	22
1 000	1 018	287	12 068	12 836	33 833	23
—	—	265	17	—	11 591	24
62	62	92	—	—	11 684	25
142 455	156 173	97 776	23 617	59 203	1 461 979	26
—	56	2 257	18 625	20 984	79 395	27
—	56	1 998	6 385	10 576	43 042	28
—	—	259	12 240	10 408	36 353	29

REG.-BEZ. DUESSELDORF

LFD. NR.	GEBIETSKOERPERSCHAFT	SCHULDENSTAND						
		INSGESAMT		SCHULDEN AUS KREDITMARKTMITTELN				
				ZUSAMMEN		BEI SPAR- KASSEN	BEI GIRO- ZENTRALEN	BEI SONSTIGEN KREDIT- INSTITUTEN
		1 000 DM	DM/E	1 000 DM	DM/E			1 000
	1	2	3	4	5	6	7	
KREISFREIE STADT								
1	DUESSELDORF	2 058 162	3 475,70	1 964 102	3 316,85	744 436	450 614	558 179
2	DUISBURG	1 291 613	2 311,84	1 245 548	2 229,39	343 634	234 354	511 579
3	ESSEN	1 124 693	1 729,87	1 103 800	1 697,73	320 520	152 544	427 033
4	KREFELD	565 299	2 530,65	548 587	2 455,84	148 544	130 765	255 232
5	MOENCHENGLADBACH	635 881	2 464,19	612 924	2 375,24	78 604	289 647	199 331
6	MUELHEIM A. D. RUHR	280 814	1 542,25	259 482	1 425,09	108 889	71 961	115 601
7	OVERHAUSEN	362 896	1 582,31	336 863	1 468,80	243 014	75 307	60 253
8	REMSCHIED	282 245	2 182,90	274 176	2 120,50	142 575	30 298	76 731
9	SOLINGEN	386 419	2 319,67	367 298	2 205,08	178 722	117 929	51 674
10	WUPPERTAL	665 379	1 689,73	634 915	1 612,36	354 062	30 958	75 178
11	ZUSAMMEN	7 653 401	2 261,97	7 347 700	2 171,62	2 663 000	1 494 377	2 330 791
KREIS KLEVE								
12	BEDBURG-AU	8 263	607,13	7 961	580,53	752	2 260	4 806
13	EMMERICH, STADT	16 752	571,70	15 017	512,49	10 175	186	4 656
14	GELDERN, STADT	19 121	736,41	17 317	666,94	11 752	4 982	-
15	GOCH, STADT	25 317	886,42	23 321	816,53	3 820	4 377	11 841
16	ISSUM	762	76,30	493	49,36	141	67	74
17	KALKAR, STADT	24 267	2 178,60	24 029	2 155,45	6 268	9 640	7 877
18	KERKEN	6 964	594,45	5 789	567,49	5 294	359	-
19	KEVELAER, STADT	25 086	1 165,22	23 962	1 113,01	320	17 140	5 797
20	KLEVE, STADT	39 079	885,54	35 132	796,10	16 755	15 749	816
21	KRANENBURG	10 247	1 304,30	10 278	1 303,16	2 005	4 357	3 916
22	REES, STADT	20 269	1 168,17	18 610	1 072,56	2 830	3 558	12 040
23	RHEURDT	1 585	282,76	1 386	247,28	795	-	591
24	STRAELLEN, STADT	4 042	352,31	3 821	333,04	3 821	-	-
25	UEDEM	6 112	966,46	5 735	906,86	1 269	3 008	1 274
26	WACHTENDONK	4 775	826,84	4 489	777,32	1 662	1 200	338
27	WEEZE	1 069	121,30	770	87,37	725	-	-
28	KREIS	23 497	110,60	25 258	98,03	16 138	6 987	794
29	ZUSAMMEN	241 367	936,76	223 308	866,67	84 522	73 890	54 820
KREIS METTMANN								
30	EKKRATH, STADT	44 952	1 039,50	41 596	961,89	33 356	4 463	3 276
31	HAAN, STADT	40 272	1 422,18	39 068	1 379,67	26 754	3 780	7 835
32	HEILIGENHAUS, STADT	31 618	1 067,27	28 732	969,86	23 726	3 685	103
33	HILDEN, STADT	37 525	708,14	34 818	657,05	14 925	10 244	1 137
34	LANGENFELD (RHLD.), STADT	65 709	1 405,06	63 798	1 364,20	17 228	10 800	14 453
35	METTMANN, STADT	51 481	1 401,80	49 056	1 335,77	41 491	4 455	2 196
36	MONHEIM, STADT	50 921	1 266,88	49 895	1 241,35	15 255	27 421	7 219
37	RATINGEN, STADT	97 034	1 085,37	94 843	1 060,86	64 042	25 046	4 095
38	VELBERT, STADT	185 719	1 995,63	172 363	1 852,11	59 790	42 244	63 807
39	WUELFRAETH, STADT	8 240	396,04	5 663	272,18	4 529	786	43
40	KREIS	50 804	105,59	47 269	98,25	42 292	4 020	-
41	ZUSAMMEN	664 275	1 380,65	627 104	1 303,38	343 388	136 944	104 164
KREIS NEUSS								
42	DORMAGEN, STADT	88 151	1 565,63	83 290	1 479,29	19 062	18 971	40 081
43	GREVENBROICH, STADT	73 540	1 237,71	67 857	1 142,07	31 407	6 170	28 805
44	JUECHEN	14 343	692,06	13 851	668,32	4 952	8 081	806
45	KAARST	28 183	745,11	26 546	701,83	15 306	3 095	7 118
46	KORSCHENBROICH	35 518	1 372,25	34 477	1 332,03	2 942	31 473	25
47	MEERBUSCH, STADT	68 267	1 369,67	65 016	1 304,44	36 129	12 538	16 349
48	NEUSS, STADT	402 126	2 693,72	382 121	2 559,71	93 530	126 643	154 173
49	ROMMERSKIRCHEN	10 647	961,61	10 281	928,56	351	562	9 310
50	KREIS	126 190	307,52	120 400	293,41	10 381	56 109	52 447
51	ZUSAMMEN	846 965	2 064,01	803 839	1 958,92	214 060	263 642	309 114
KREIS VIERSEN								
52	BRUEGGEN	9 798	789,91	9 617	775,31	9 266	351	-
53	GREFRATH	19 620	1 430,86	19 264	1 404,90	17 772	740	-
54	KEMPEN, STADT	43 239	1 434,46	40 028	1 327,94	32 987	6 036	-
55	NETTETAL, STADT	74 805	2 000,72	74 206	1 984,70	57 508	9 276	6 750
56	NIEDERKUECHTEN	1 070	92,50	403	34,84	259	-	-
57	SCHWALMTAL	8 968	628,89	8 171	573,00	5 906	-	2 213
58	TUENISVORST, STADT	31 735	1 430,28	30 704	1 383,81	23 594	6 228	574
59	VIERSEN, STADT	128 107	1 577,67	124 107	1 528,41	80 281	18 572	20 188
60	WILLICH, STADT	39 880	1 023,30	36 967	948,55	6 928	29 887	-
61	KREIS	63 660	243,13	63 660	243,13	60 655	2 898	98
62	ZUSAMMEN	420 882	1 607,43	407 127	1 554,89	295 156	73 988	29 823

		SCHULDENAUFNAHMEN UND SONSTIGE ZUGAENGE				TILGUNGEN UND SONSTIGE ABGAENGE				
SCHULDEN BEI VERWALTUNGEN		INSGESAMT		AUS KREDIT-MARKT-MITTELN	BEI VERWALTUNGEN	INSGESAMT		AUS KREDIT-MARKT-MITTELN	BEI VERWALTUNGEN	LFD. NR.
DM		DM/E			1 000 DM	DM/E			1 000 DM	
8	9	10	11		12	13	14	15	16	
94 060	271 817	459,03	270 424		1 393	90 019	152,02	84 650	5 369	1
46 065	174 399	312,15	173 472		927	87 966	157,45	83 388	4 578	2
20 893	108 600	167,04	108 000		600	60 044	92,35	58 529	1 515	3
16 712	54 413	243,59	49 533		4 880	15 285	68,43	14 270	1 015	4
22 952	87 767	340,12	87 679		88	32 928	127,60	30 519	2 409	5
21 332	9 191	50,48	9 100		91	14 817	81,38	13 110	1 707	6
26 035	20 915	91,19	19 179		1 736	16 195	70,61	15 326	869	7
8 069	54 730	423,29	54 649		81	22 228	171,91	21 795	433	8
19 121	42 672	256,18	41 000		1 672	18 679	112,14	18 152	527	9
30 464	98 974	251,34	98 623		351	44 605	113,27	43 073	1 532	10
305 701	523 478	272,93	911 659		11 819	402 766	119,04	382 812	19 954	11
362	1 010	74,21	1 010		-	360	26,45	312	48	12
1 735	1 903	64,94	1 903		-	568	19,38	439	129	13
1 804	3 250	125,17	3 250		-	971	37,40	762	209	14
1 996	1 129	39,53	1 129		-	899	31,48	700	199	15
269	164	16,42	164		-	77	7,71	57	20	16
258	3 000	269,11	3 000		-	668	59,92	650	18	17
275	1 000	98,03	1 000		-	206	20,19	187	19	18
1 124	1 286	59,73	1 286		-	965	44,82	826	139	19
3 947	3 520	79,76	3 000	520	-	2 083	47,20	1 701	382	20
9	2 813	356,66	2 813		-	1 526	193,48	1 524	2	21
1 659	2 400	138,32	1 700	700	-	569	32,79	469	100	22
199	-	-	-	-	-	49	8,74	32	17	23
221	590	51,43	590		-	204	17,78	181	23	24
377	700	110,69	700		-	215	34,00	177	38	25
286	1 944	336,62	1 947	1	-	990	171,43	963	27	26
299	364	41,30	364		-	161	18,27	146	15	27
3 239	193	0,75	-	193	-	1 343	5,21	1 098	245	28
18 059	25 266	98,06	23 852	1 414	-	11 854	46,01	10 224	1 620	29
3 356	-	-	-	-	-	1 329	30,73	1 034	295	30
1 204	4 660	164,57	4 660		-	927	32,74	772	155	31
2 886	1 000	33,76	1 000		-	1 530	51,65	1 290	240	32
2 707	4 264	80,47	4 264		-	1 981	37,38	1 777	204	33
1 911	7 530	161,01	7 530		-	4 516	96,57	4 272	244	34
2 425	-	-	-	-	-	1 078	29,35	749	329	35
1 026	15 000	373,19	15 000		-	1 220	30,35	741	479	36
2 191	21 000	234,89	21 000		-	4 624	51,72	4 330	294	37
13 356	35 019	376,29	35 000	19	-	5 673	60,96	4 995	678	38
2 577	211	10,14	-	211	-	587	28,21	453	134	39
3 535	-	-	-	-	-	1 256	2,61	1 186	70	40
37 174	88 684	184,32	88 454	230	-	24 721	51,38	21 594	3 122	41
4 861	19 625	348,55	19 311	314	-	5 780	102,66	5 496	284	42
5 683	11 754	197,83	10 000	1 754	-	12 540	211,05	12 384	156	43
492	3 734	180,17	3 734		-	1 176	56,74	1 104	72	44
1 637	150	3,97	150		-	1 263	33,39	993	270	45
1 041	7 057	272,65	7 057		-	545	21,06	447	98	46
3 251	12 072	242,21	12 072		-	12 395	248,69	12 194	201	47
20 005	12 016	80,49	10 425	1 591	-	25 213	168,89	13 487	11 726	48
366	250	22,58	250		-	308	27,82	254	54	49
5 790	19 722	48,06	18 549	1 173	-	1 982	4,83	1 796	186	50
43 126	86 380	210,50	81 548	4 832	-	61 202	149,15	48 155	13 047	51
181	-	-	-	-	-	466	37,57	447	19	52
356	8 690	633,75	8 690		-	2 453	178,89	2 414	39	53
2 211	8 329	276,32	8 136	193	-	1 116	37,02	899	217	54
599	18 037	482,41	18 037		-	14 097	377,04	14 017	80	55
667	-	-	-	-	-	145	12,53	98	47	56
797	2 683	188,15	2 683		-	1 245	87,31	1 083	162	57
1 031	6 665	300,39	6 665		-	985	44,39	892	93	58
4 000	15 348	189,01	15 348		-	6 440	79,31	6 045	395	59
2 913	12 000	307,91	12 000		-	676	17,35	405	271	60
-	10 000	38,19	10 000		-	757	2,89	757	-	61
13 755	81 752	312,23	81 559	193	-	28 380	108,39	27 057	1 323	62

LFD. NR.	GEBIETSKOERPERSCHAFT	SCHULDENSTAND						
		INSGESAMT		SCHULDEN AUS KREDITMARKTMITTELN				
				ZUSAMMEN		BEI SPAR-	BEI GIRO-	BEI SONSTIGEN
		1 000 DM	DM/E	1 000 DM	DM/E	KASSEN	ZENTRALEN	KREDIT- INSTITUTEN
		1	2	3	4	5	6	7
KREIS WESEL								
63	ALPEN	11 550	1 184,98	11 308	1 160,15	6 933	4 371	-
64	DINSLAKEN, STADT	63 517	1 074,79	51 332	868,61	4 821	3 122	36 737
65	HAMMINKELN	16 836	780,31	16 223	751,90	11 388	4 090	-
66	HUENXE	11 019	897,75	9 952	810,82	3 164	5 128	1 519
67	KAMP-LINTFORT, STADT	25 052	659,52	18 215	479,53	15 793	1 738	-
68	MOERS, STADT	103 096	1 027,68	98 219	979,07	53 787	9 983	31 783
69	NEUKIRCHEN-VLUYN	7 512	298,37	6 334	251,58	4 200	2 134	-
70	RHEINBERG, STADT	9 150	348,41	7 829	298,11	6 227	841	375
71	SCHENKBECK	9 492	795,57	8 680	727,52	4 113	1 800	2 129
72	SONSBECK	7 033	1 061,10	6 409	966,96	2 964	1 667	1 315
73	VOERDE (NIEDERRHEIN)	53 725	1 703,50	50 696	1 607,46	1 553	30 463	16 635
74	WESEL, STADT	70 164	1 238,66	68 643	1 212,00	26 363	28 736	12 663
75	XANTEN, STADT	21 011	1 334,79	20 231	1 285,24	13 118	2 611	4 153
76	KREIS	72 579	174,93	72 110	173,80	27 990	177	40 123
77	ZUSAMMEN	481 736	1 161,06	446 181	1 075,37	182 414	96 881	147 432
KREISFREIE STADT								
78	AACHEN	559 567	2 305,64	527 949	2 175,36	171 781	162 596	184 463
79	BONN	748 325	2 606,60	622 524 ¹⁾	2 168,41	262 376	182 156	110 792
80	KOELN	2 513 994	2 573,59	2 434 652	2 492,37	1 058 387	616 908	451 029
81	LEVERKUSEN	242 322	1 500,85	233 180	1 444,23	82 148	26 922	117 546
82	ZUSAMMEN	4 064 208	2 436,46	3 818 305	2 289,04	1 574 692	988 582	863 830
KREIS AACHEN								
83	ALSDORF, STADT	50 029	1 080,12	39 479	852,35	34 678	2 818	804
84	BAESWEILER, STADT	29 989	1 278,69	26 843	1 144,54	20 484	4 601	1 758
85	ESCHWEILER, STADT	142 329	2 670,74	132 308	2 482,70	40 854	4 479	83 624
86	MERZOGENKATH, STADT	47 814	1 123,32	38 223	897,99	29 286	-	8 040
87	MONSCHAU, STADT	19 785	1 806,35	18 305	1 671,23	17 632	40	25
88	ROETGEN	13 523	2 299,83	13 523	2 299,83	8 877	1 611	2 913
89	SIMMERATH	14 772	1 117,91	13 366	1 011,50	8 215	1 246	3 905
90	STOLBERG (RHLD.), STADT	96 416	1 673,95	86 432	1 500,61	73 499	258	12 675
91	WUERSELEN, STADT	36 059	1 037,28	31 675	911,17	8 690	7 300	15 394
92	KREIS	57 356	199,13	43 171	149,88	43 089	43	-
93	ZUSAMMEN	508 072	1 763,92	443 325	1 539,13	285 304	22 486	129 138
KREIS DUEREN								
94	ALDENHOVEN	6 272	507,40	3 239	262,03	3 239	-	-
95	DUEREN, STADT	97 125	1 128,53	94 657	1 099,86	57 961	21 394	14 832
96	HEIMBACH, STADT	6 061	1 342,41	5 997	1 328,24	1 942	2 932	975
97	HUERTGENWALD	15 485	2 168,46	15 163	2 123,37	14 044	1 119	-
98	INDEN	8 093	1 013,78	7 960	997,12	6 762	1 198	-
99	JUELICH, STADT	51 560	1 691,55	45 649	1 497,62	36 758	8 739	152
100	KREUZAU	10 422	738,47	9 744	690,43	9 362	147	235
101	LANGERWEHE	14 515	1 311,08	14 005	1 265,02	8 585	3 414	2 006
102	LINNICH, STADT	11 838	905,32	10 591	809,96	10 402	189	-
103	MERZENICH	3 936	536,02	3 806	518,32	2 424	1 382	-
104	NIDEGGEN, STADT	9 500	1 252,80	9 112	1 201,64	8 028	653	285
105	NIEDERZIER	13 790	1 174,42	12 864	1 095,55	11 531	528	805
106	NOERVENICH	9 845	1 065,82	9 741	1 054,56	7 864	1 803	74
107	TITZ	5 070	692,91	3 689	504,17	3 689	-	-
108	VETTWEISS	14 129	2 044,72	13 968	2 021,42	12 494	1 245	229
109	KREIS	38 312	161,70	36 873	155,62	36 873	-	-
110	ZUSAMMEN	315 953	1 333,50	297 058	1 253,75	231 958	44 743	19 593
ERFTKREIS								
111	BEDBURG, STADT	24 567	1 314,45	23 437	1 253,99	23 144	-	293
112	BERGHEIM, STADT	50 539	941,86	49 304	918,84	36 116	5 452	5 506
113	BRUEHL, STADT	108 087	2 510,97	96 931	2 251,80	66 481	1 430	27 278
114	ELSDORF	22 598	1 297,02	20 268	1 163,29	14 515	476	4 874
115	ERFTSTADT, STADT	98 541	2 288,78	97 892	2 273,70	53 987	24 045	19 844
116	FRECHEN, STADT	77 411	1 787,37	72 414	1 671,99	47 924	5 863	18 584
117	HUERTH, STADT	61 147	1 204,77	53 960	1 063,17	48 103	-	5 062
118	KERPEN, STADT	91 921	1 694,93	90 552	1 669,68	81 330	5 003	-
119	PULHEIM	73 214	1 658,38	67 998	1 540,23	51 902	3 111	11 298
120	WESSELING, STADT	63 866	2 216,11	58 938	2 045,11	29 089	890	28 387
121	KREIS	70 172	176,70	66 814	168,24	58 099	4 692	3 446
122	ZUSAMMEN	742 063	1 868,54	698 508	1 758,86	510 690	50 964	124 572

1) EINSCHL. AUSLANDSCHULDEN

SCHULDENAUFNAHMEN UND SONSTIGE ZUGAENGE				TILGUNGEN UND SONSTIGE ABGAENGE				LFD. NR.	
SCHULDEN BEI VERWALTUNGEN	INSGESAMT	AUS KREDIT- MARKT- MITTELN	BEI VERWALTUNGEN	INSGESAMT	AUS KREDIT- MARKT- MITTELN	BEI VERWALTUNGEN			
DM	DM/E		1 000 DM	DM/E		1 000 DM			
8	9	10	11	12	13	14	15	16	
242	821	84,23	821	-	276	28,32	246	30	63
12 185	13 265	224,46	10 974	2 291	4 981	84,29	4 469	512	64
613	562	26,05	135	427	492	22,80	452	40	65
1 067	667	54,34	667	-	360	29,33	297	63	66
6 837	-	-	-	-	1 142	30,06	949	193	67
4 877	21 000	209,33	21 000	-	2 706	26,97	2 212	494	68
1 178	273	10,84	273	-	354	14,06	279	75	69
1 321	21	0,80	-	21	609	23,19	541	68	70
812	1 080	90,52	1 080	-	399	33,44	306	93	71
624	1 000	150,88	1 000	-	232	35,00	159	73	72
3 029	7 000	221,95	7 000	-	1 583	50,19	1 456	127	73
1 521	-	-	-	-	1 688	29,80	1 469	219	74
780	2 320	147,39	2 320	-	543	34,50	472	71	75
469	-	-	-	-	1 766	4,26	1 751	15	76
35 555	48 009	115,71	45 270	2 739	17 131	41,29	15 058	2 073	77
31 618	55 531	228,81	53 500	2 031	30 434	125,40	28 286	2 148	78
125 801	178 807	622,83	155 000	23 807	28 454	99,11	24 496	3 958	79
79 342	383 116	392,20	374 304	8 812	245 095	250,91	239 286	5 809	80
9 142	557	3,45	-	557	18 418	114,07	17 872	546	81
245 903	618 011	370,49	582 804	35 207	322 401	193,28	309 940	12 461	82
10 550	5 170	111,62	5 000	170	2 909	62,80	1 913	996	83
3 146	2 933	125,06	2 933	-	1 198	51,08	854	344	84
10 021	36 422	683,44	36 401	21	11 853	222,42	10 897	956	85
9 591	14 412	338,59	13 016	1 396	2 075	48,75	1 673	402	86
1 480	2 838	259,11	2 838	-	730	66,65	522	208	87
-	3 500	595,24	3 500	-	697	118,54	697	-	88
1 406	2 753	208,34	2 507	246	514	38,90	367	147	89
9 984	25 575	444,03	23 075	2 500	11 929	207,11	11 212	717	90
4 384	3 719	106,98	3 719	-	1 647	47,38	1 477	170	91
14 185	5 000	17,36	5 000	-	2 801	9,72	2 528	273	92
64 747	102 322	355,24	97 989	4 333	36 353	126,21	32 140	4 213	93
3 033	750	60,67	240	510	304	24,59	132	172	94
2 468	10 000	116,19	10 000	-	4 324	50,24	4 121	203	95
64	-	-	-	-	216	47,84	207	9	96
322	3 139	439,57	3 139	-	545	76,32	512	33	97
133	-	-	-	-	433	54,24	415	18	98
5 911	8 548	280,44	8 527	21	1 460	47,90	1 150	310	99
678	2 379	168,57	2 379	-	1 574	111,53	1 493	81	100
510	2 216	200,16	2 216	-	446	40,29	384	62	101
1 247	1 879	143,70	1 879	-	448	34,26	308	140	102
130	250	34,05	250	-	209	28,46	206	3	103
388	770	101,54	770	-	433	57,10	407	26	104
926	3 800	323,62	3 800	-	725	61,74	572	153	105
104	1 500	162,39	1 500	-	285	30,85	280	5	106
1 381	1 000	136,67	200	800	167	22,82	92	75	107
161	2 075	300,29	2 071	4	542	78,44	498	44	108
1 439	9 785	41,30	9 785	-	3 241	13,68	673	2 568	109
18 895	48 091	202,97	46 756	1 335	15 352	64,79	11 450	3 902	110
1 130	5 043	269,82	5 043	-	4 307	230,44	4 145	162	111
1 235	4 656	86,77	4 222	434	5 969	111,24	5 840	129	112
11 156	13 990	325,00	8 650	5 340	3 222	74,85	3 017	205	113
2 330	4 900	281,24	4 600	300	816	46,83	692	124	114
649	18 716	434,71	18 716	-	7 298	169,51	7 227	71	115
4 997	7 500	173,17	7 500	-	2 681	61,90	2 210	471	116
7 187	1 889	37,22	-	1 889	4 385	86,40	4 214	171	117
1 369	15 245	281,10	15 245	-	2 483	45,78	2 289	194	118
5 216	7 555	171,13	3 955	3 600	2 533	57,38	2 261	272	119
4 928	7 960	276,21	5 000	2 960	2 314	80,29	2 275	39	120
3 358	-	-	-	-	4 354	10,96	4 154	200	121
43 555	87 454	220,21	72 931	14 523	40 362	101,63	38 324	2 038	122

REG.-BEZ. KOELN

LFD. NR.	GEBIETSKÖRPERSCHAFT	SCHULDENSTAND						
		INSGESAMT		SCHULDEN AUS KREDITMARKTMITTELN				
				ZUSAMMEN	BEI SPAR- KASSEN	BEI GIRO- ZENTRALEN	BEI SONSTIGEN KREDIT- INSTITUTEN	
		1 000 DM	DM/E					1 000 DM
1	2	3	4	5	6	7		
KREIS EUSKIRCHEN								
123	BAD MUENSTEREIFEL, STADT	41 511	2 840,50	39 488	2 702,07	17 723	13 382	5 028
124	BLANKENHEIM	23 946	3 232,02	21 467	2 897,42	10 300	11 055	43
125	DAHLEM	12 403	3 300,43	11 892	3 164,45	7 476	4 224	-
126	EUSKIRCHEN, STADT	105 573	2 364,25	103 098	2 308,87	65 799	13 859	9 498
127	HELLENTHAL	12 554	1 457,56	10 867	1 264,02	7 568	3 073	-
128	KALL	22 735	2 436,76	19 860	2 129,58	13 004	2 872	3 709
129	MECHERNICH, STADT	36 038	1 671,91	34 801	1 614,52	10 647	17 667	4 692
130	NETTERSHEIM	19 215	3 247,42	18 605	3 144,33	9 788	5 551	3 266
131	SCHLEIDEN, STADT	33 017	2 675,17	30 865	2 500,81	18 455	10 707	1 422
132	WEILERSWIST	18 140	1 435,69	16 631	1 316,26	4 550	1 727	8 212
133	ZUELPICH, STADT	43 839	2 659,33	40 329	2 446,41	18 461	2 241	19 303
134	KREIS	60 337	383,55	55 837	354,94	46 810	441	7 410
135	ZUSAMMEN	429 308	2 729,02	403 769	2 566,68	230 581	86 799	62 583
KREIS HEINSBERG								
136	ERKELENZ, STADT	32 959	923,14	28 338	793,71	11 631	10 561	5 790
137	GANGELT	8 996	964,10	8 771	939,98	6 168	2 588	-
138	GEILENKIRCHEN, STADT	35 401	1 638,25	31 375	1 451,94	18 610	8 584	4 040
139	HEINSBERG, STADT	53 498	1 468,84	47 776	1 311,73	38 831	8 603	-
140	HUECKELMOVEN, STADT	52 085	1 486,91	49 686	1 418,42	12 399	18 941	16 692
141	SELFKANT	7 697	941,41	7 579	926,98	4 116	345	3 118
142	UEBACH-PALENBERG, STADT	44 037	1 938,59	40 957	1 803,00	23 586	14 566	2 782
143	WALDFEUCHT	4 202	594,17	3 308	467,76	3 076	219	-
144	WASSENBERG, STADT	11 624	899,69	10 558	817,18	7 721	2 816	-
145	WEGBERG, STADT	51 649	2 107,43	50 391	2 056,10	20 137	27 635	2 532
146	KREIS	3 852	18,04	3 852	18,64	2 325	456	931
147	ZUSAMMEN	306 000	1 433,35	282 591	1 323,70	148 600	95 308	35 885
OBERBERGISCHER KREIS								
148	BERGNEUSTADT, STADT	33 200	1 849,99	33 107	1 844,81	23 939	2 724	5 836
149	ENGELSKIRCHEN	35 959	2 004,63	35 074	1 955,29	21 648	8 197	3 432
150	GUMMERSPACH, STADT	124 128	2 552,92	122 384	2 517,05	44 632	66 134	6 728
151	HUECKESWAGEN, STADT	45 298	3 148,76	43 312	3 010,70	11 435	13 975	12 611
152	LINDLAR	29 430	1 745,76	28 908	1 714,79	10 562	10 783	6 642
153	MARIENHEIDE	24 701	1 905,21	23 701	1 828,08	8 658	8 217	4 113
154	MOKSBACH	15 854	1 577,83	14 961	1 488,95	1 384	6 457	6 706
155	NUEMBRECHT	16 178	1 632,51	17 292	1 552,94	15 365	1 201	-
156	RADEVORMWALD, STADT	32 328	1 375,02	31 135	1 324,27	17 426	4 509	8 136
157	REICHSHOF	44 409	2 791,09	43 036	2 704,80	1 721	19 018	21 793
158	WALDBROEL, STADT	30 465	2 021,43	30 379	2 015,73	750	13 933	14 699
159	WIEHL, STADT	45 555	2 184,05	45 169	2 165,55	2 780	33 782	7 487
160	WIPPERFUERTH, STADT	53 850	2 580,88	52 658	2 523,75	33 987	10 947	7 567
161	KREIS	57 070	231,68	55 345	224,88	2 116	41 859	4 175
162	ZUSAMMEN	590 425	2 398,99	576 461	2 347,25	196 403	241 736	109 925
RHEINISCH-BERGISCHER KREIS								
163	BERGISCH GLADEBACH, STADT	186 805	1 862,46	181 862	1 793,97	148 472	16 504	15 404
164	BURSCHEID, STADT	31 180	2 004,11	30 851	1 982,97	15 092	4 104	9 694
165	KUERTEN	17 393	1 072,71	17 088	1 053,90	9 366	4 563	3 159
166	LEICHLINGEN (PHLD.), STADT	46 607	1 891,13	44 898	1 871,79	20 636	13 051	10 608
167	ODENTHAL	15 171	1 236,53	15 092	1 230,09	12 740	1 828	524
168	OVERATH	39 989	1 885,83	38 997	1 838,86	27 245	565	9 842
169	ROESRATH	20 230	944,84	20 156	941,39	13 774	4 518	1 238
170	WERMELSKIRCHEN, STADT	38 875	1 118,13	37 230	1 070,31	27 833	1 855	4 911
171	KREIS	48 212	194,84	47 649	192,56	44 286	3 363	-
172	ZUSAMMEN	446 462	1 804,30	433 819	1 753,20	319 444	50 351	55 380
RHEIN-SIEG-KREIS								
173	ALFTER	37 812	2 346,82	34 990	2 171,67	15 596	10 522	8 872
174	BAD HONNEF, STADT	43 908	2 102,57	40 952	1 961,02	27 761	5 413	6 988
175	BORNHEIM	36 364	1 072,15	34 944	1 030,28	22 943	8 730	2 934
176	EITORF	29 497	1 948,41	28 936	1 911,35	16 348	1 976	6 953
177	HENNEF (SIEG)	81 681	2 813,09	80 590	2 775,52	3 979	31 162	45 049
178	KOENIGSWINTER, STADT	59 669	1 702,83	58 182	1 660,40	42 915	5 348	8 837
179	LOHMAR	18 590	802,19	17 960	775,01	3 219	13 659	1 025
180	MECKENHEIM, STADT	36 544	2 275,04	36 109	2 247,96	7 008	18 587	2 131
181	MUCH	9 294	926,53	9 117	908,88	6 139	674	-
182	NEUNKIRCHEN-SEELSCHIED	13 648	923,04	13 628	921,68	6 556	5 160	1 570
183	NIEDERKASSEL	54 782	2 126,96	53 188	2 065,07	23 811	21 811	7 566
184	RHEINBACH, STADT	36 077	1 660,47	28 362	1 305,38	5 632	13 737	8 245

SCHULDEN BEI VERWALTUNGEN	SCHULDENAUFNAHMEN UND SONSTIGE ZUGAENGE				TILGUNGEN UND SONSTIGE ABGAENGE				LFD. NR.
	INSGESAMT	AUS KREDIT- MARKT- MITTELN	BEI VERWALTUNGEN		INSGESAMT	AUS KREDIT- MARKT- MITTELN	BEI VERWALTUNGEN		
8	9	10	11	12	13	14	15	16	
2 023	4 259	291,43	4 248	11	2 627	179,76	2 435	192	1123
2 479	2 044	275,88	1 972	72	963	129,98	703	260	1124
511	2 701	718,73	2 701	-	378	100,59	320	58	1125
2 475	12 500	279,93	12 500	-	10 442	233,84	9 704	738	1126
1 667	1 202	139,56	1 104	98	1 767	205,15	1 632	135	1127
2 866	225	24,12	2	223	1 083	116,08	735	348	1128
1 237	1 144	53,07	1 144	-	1 175	54,51	1 040	135	1129
610	2 100	354,91	2 100	-	487	82,31	403	84	1130
2 152	4 080	330,58	3 540	540	1 568	127,05	1 370	198	1131
1 509	1 761	139,37	1 700	61	756	59,83	546	210	1132
3 510	7 065	428,57	6 300	765	975	59,14	819	156	1133
4 500	6 550	41,64	6 550	-	4 322	27,47	3 993	329	1134
25 539	45 631	290,07	43 861	1 770	26 543	168,73	23 700	2 843	1135
4 621	6 220	174,22	6 000	220	2 293	64,22	780	1 513	1136
225	1 000	107,17	1 000	-	651	69,77	567	84	1137
4 026	3 393	156,88	3 000	390	1 370	63,40	1 036	334	1138
5 722	10 662	292,74	10 567	95	6 133	168,39	5 322	811	1139
2 399	6 700	191,27	6 700	-	1 501	42,85	1 228	273	1140
118	-	-	-	-	393	48,07	369	24	1141
3 080	4 300	189,29	3 800	500	1 007	44,33	754	253	1142
894	247	34,93	246	1	623	88,09	525	98	1143
1 066	1 500	116,10	1 500	-	646	50,00	499	147	1144
1 258	5 858	239,02	5 858	-	2 641	107,76	2 453	188	1145
-	-	-	-	-	331	1,55	331	-	1146
23 409	39 877	186,79	38 671	1 206	17 589	82,39	13 864	3 725	1147
93	4 000	222,89	4 000	-	1 039	57,90	1 030	9	1148
885	200	11,15	200	-	1 667	92,93	1 542	125	1149
1 744	3 009	61,89	3 000	9	3 302	67,91	3 092	210	1150
1 986	1 000	69,51	1 000	-	1 262	87,72	1 075	187	1151
522	3 061	181,58	3 055	6	578	34,29	500	78	1152
1 000	5 529	426,46	5 529	-	4 678	360,82	4 571	107	1153
893	2 277	226,61	2 277	-	1 082	107,68	798	284	1154
886	1 568	140,82	1 568	-	1 232	110,64	1 133	99	1155
1 193	6 915	294,12	6 915	-	644	27,39	513	131	1156
1 373	1 444	90,75	1 444	-	1 225	76,99	1 122	103	1157
86	2 855	189,44	2 855	-	1 758	116,65	1 735	23	1158
386	3 053	146,37	3 050	3	4 330	207,59	4 288	42	1159
1 192	10 300	493,65	10 300	-	1 504	72,08	1 315	189	1160
1 725	-	-	-	-	26 937	109,45	2 442	24 495	1161
13 964	45 211	183,70	45 193	18	51 238	208,19	25 156	26 082	1162
6 943	22 500	221,95	22 500	-	7 876	77,69	7 257	619	1163
329	4 008	257,62	4 008	-	788	50,65	756	32	1164
305	-	-	-	-	1 025	63,22	991	34	1165
1 709	5 380	218,30	5 380	-	579	23,49	448	131	1166
79	1 600	130,41	1 600	-	352	28,69	321	31	1167
996	5 485	256,67	5 485	-	1 149	54,19	1 081	68	1168
74	-	-	-	-	839	39,19	822	17	1169
1 645	11 530	331,63	11 530	-	1 102	31,70	928	174	1170
563	-	-	-	-	1 350	5,46	1 334	16	1171
12 643	50 503	204,10	50 503	-	15 060	60,86	13 938	1 122	1172
2 822	8 255	512,35	8 153	102	979	60,76	924	55	1173
2 956	12 737	609,92	11 439	1 298	1 426	68,29	1 322	104	1174
1 420	2 200	64,86	2 000	200	1 302	38,39	1 156	146	1175
561	5 268	347,98	5 268	-	1 314	86,80	1 248	66	1176
1 091	23 682	815,61	22 882	800	8 904	306,65	8 848	56	1177
1 487	13 000	370,99	13 000	-	3 347	95,52	3 231	116	1178
630	4 000	172,61	4 000	-	960	41,43	904	56	1179
435	3 000	186,76	3 000	-	951	59,20	909	42	1180
177	2 076	206,96	2 076	-	388	38,68	368	20	1181
20	2 505	169,42	2 505	-	1 037	70,13	1 027	10	1182
1 594	10 620	412,33	10 620	-	1 707	66,28	1 531	176	1183
7 715	7 366	339,03	4 751	2 615	1 124	51,73	809	315	1184

LFD. NR.	GEBIETSKÖRPERSCHAFT	SCHULDENSTAND						
		INSGESAMT		SCHULDEN AUS KREDITMAYTMITTELN				
				ZUSAMMEN		BEI SPAR- KASSEN	BEI GIRO- ZENTRALEN	BEI SONSTIGEN KREDIT- INSTITUTEN
		1 000 DM	DM/E	1 000 DM	DM/E			1 000
		1	2	3	4	5	6	7
NOCH: RHEIN-SIEG-KREIS								
185	RUPPICHTEROTH	5 027	668,04	4 873	647,57	4 502	-	368
186	SANKT AUGUSTIN, STADT	117 307	2 454,38	104 660	2 190,19	11 304	32 671	60 206
187	SIEGBURG, STADT	110 364	3 186,76	109 320	3 156,62	41 743	29 660	36 162
188	SWISTTAL	14 832	952,30	9 898	635,51	5 809	156	3 871
189	TROISDORF, STADT	124 182	2 136,65	116 733	2 008,48	2* 418	15 150	71 592
190	WACHTBERG	29 260	1 782,41	20 088	1 223,68	13 590	6 302	184
191	WINDECK	23 782	1 354,87	23 414	1 333,90	12 923	2 398	7 485
192	KREIS	145 549	316,91	126 342	275,09	72 154	44 188	10 000
193	ZUSAMMEN	1 028 169	2 238,65	952 306	2 073,47	369 350	267 304	290 038
KREISFREIE STADT								
194	BOTTROP	148 527	1 295,52	140 921	1 229,17	106 170	7 106	15 395
195	GELSENKIRCHEN	457 627	1 497,57	442 363	1 447,62	221 369	85 662	5 323
196	MÜNSTER	278 571	1 041,07	257 717	963,14	152 880	55 232	37 844
197	ZUSAMMEN	884 725	1 286,30	841 001	1 222,73	480 419	148 000	58 562
KREIS BORKEN								
198	AHAUS, STADT	41 529	1 487,64	39 026	1 397,98	11 392	23 266	615
199	ROCHOLT, STADT	110 768	1 693,18	97 925	1 496,87	17 792	43 099	32 038
200	BORKEN, STADT	46 814	1 447,47	43 735	1 352,27	18 067	2 937	17 000
201	GESCHER, STADT	18 843	1 321,85	18 010	1 263,42	11 000	6 842	10
202	GRONAU (WESTF.), STADT	68 773	1 665,77	61 974	1 501,09	17 247	21 875	15 298
203	HEEK	7 593	1 109,28	7 197	1 051,42	2 870	2 727	815
204	HEIDEN	4 569	769,71	3 857	649,76	2 081	1 769	-
205	ISSELBURG, STADT	14 580	1 593,09	11 755	1 284,42	9 839	1 913	-
206	LEGDEN	7 693	1 476,58	6 912	1 326,68	1 599	1 146	3 338
207	RAESFELD	2 791	368,25	2 440	321,94	484	682	1 274
208	REKEN	3 804	335,57	3 394	299,40	1 766	1 155	473
209	RHEDE, STADT	11 916	788,10	10 608	701,59	7 536	1 786	-
210	SCHOEPPINGEN	4 270	892,19	3 857	805,89	3 742	-	-
211	STADTLOHN, STADT	10 451	626,07	9 377	561,73	36	4 418	2 030
212	SÜDLÖHN	6 014	839,59	5 672	791,85	4 799	-	-
213	VELEN	12 526	1 340,97	12 034	1 288,30	11 882	-	-
214	VREDEN, STADT	10 051	551,59	9 433	517,67	-	9 361	-
215	KREIS	11 523	38,59	10 567	35,39	6 815	-	2 214
216	ZUSAMMEN	394 508	1 321,18	357 773	1 198,16	128 547	122 980	75 105
KREIS COESFELD								
217	ASCHEBERG	9 518	818,19	8 434	725,01	2 891	3 306	2 237
218	BILLERBECK, STADT	17 659	1 856,50	16 213	1 704,48	5 140	3 272	7 739
219	COESFELD, STADT	61 828	1 987,66	57 912	1 861,76	6 551	23 305	23 583
220	DUELMEN, STADT	55 491	1 443,84	47 802	1 243,77	20 034	16 229	5 872
221	HAVIXBECK	5 422	584,58	3 853	415,42	3 834	-	-
222	LUEDINGHAUSEN, STADT	36 429	2 032,75	34 912	1 946,11	6 476	25 342	3 063
223	NORDKIRCHEN	6 431	760,88	6 074	718,65	444	4 710	415
224	NOTTULN	3 004	230,12	2 188	167,61	1 981	207	-
225	OLFEN, STADT	7 029	852,41	6 665	808,27	633	4 861	1 171
226	ROSENDAHL	9 972	1 102,98	9 798	1 083,73	1 747	3 783	3 161
227	SENDEN	3 202	223,40	2 363	164,86	2 356	-	-
228	KREIS	14 794	86,51	12 940	75,67	1 005	7 393	1 313
229	ZUSAMMEN	230 779	1 349,54	209 154	1 223,08	53 092	92 408	48 554
KREIS RECKLINGHAUSEN								
230	CASTROP-RAUXEL, STADT	137 486	1 738,61	134 705	1 703,44	69 779	13 995	47 561
231	DATTELN, STADT	37 426	1 010,64	32 588	880,60	28 443	1 895	953
232	DORSTEN, STADT	140 419	2 023,30	126 317	1 820,10	80 453	32 526	12 128
233	GLADBECK, STADT	115 440	1 439,51	108 283	1 350,26	70 914	5 137	20 284
234	HALTERN, STADT	41 182	1 332,58	38 055	1 231,39	16 738	15 528	5 436
235	HERTEN, STADT	88 057	1 270,13	84 321	1 216,24	50 496	9 173	20 719
236	MARL, STADT	150 353	1 680,07	141 155	1 577,29	114 578	15 604	3 947
237	OER-ERKENSCHWICK, STADT	12 453	461,89	9 467	351,14	9 060	407	-
238	RECKLINGHAUSEN, STADT	146 370	1 223,81	125 821	1 052,00	83 073	13 488	25 350
239	WALTROP, STADT	27 836	1 032,76	27 393	1 016,32	23 194	3 618	-
240	KREIS	65 666	104,41	61 071	97,10	45 357	-	15 714
241	ZUSAMMEN	962 688	1 530,64	889 176	1 413,76	592 025	111 373	152 092

GEMEINDEVERBAENDE NACH ARTEN UND VERWALTUNGSBEZIRKEN

REG.-BEZ. KOELN
REG.-BFZ. MÜNSTER

SCHULDEN BEI VERWALTUNGEN	SCHULDENAUFNAHMEN UND SONSTIGE ZUGÄNGE				TILGUNGEN UND SONSTIGE ABGÄNGE				LFD. NR.
	INSGESAMT	AUS KREDIT- MARKT- MITTELN	BEI VERWALTUNGEN		INSGESAMT	AUS KREDIT- MARKT- MITTELN	BEI VERWALTUNGEN		
8	9	10	11	12	13	14	15	16	
154	178	23,65	178	-	246	32,69	229	17	1185
12 627	8 022	167,84	7 970	52	5 460	114,24	4 989	471	1186
1 044	19 982	576,98	19 539	443	10 211	294,84	10 113	96	1187
4 934	2 781	178,56	-	2 781	541	34,74	394	147	1188
7 449	29 574	506,84	29 560	14	14 958	257,36	14 460	498	1189
9 172	3 414	207,97	1 350	2 064	1 012	61,65	525	487	1190
368	3 672	209,20	3 672	-	1 262	71,90	1 244	18	1191
19 207	10 904	23,74	10 545	359	3 900	8,44	3 502	398	1192
75 863	173 236	377,19	162 508	10 728	61 029	132,88	57 733	3 296	1193
7 606	13 395	116,84	12 047	1 348	4 998	43,59	4 380	618	1194
15 264	51 419	168,27	48 889	2 530	62 674	205,10	61 423	1 251	1195
20 854	46 821	174,98	43 126	3 695	17 918	66,96	16 193	1 725	1196
43 724	111 635	162,31	104 062	7 573	85 590	124,44	81 996	3 594	1197
2 503	5 100	182,69	5 100	-	1 676	60,04	1 499	177	1198
12 843	10 286	157,23	6 171	4 115	4 757	72,71	4 158	599	1199
3 079	13 185	407,67	13 185	-	1 952	60,35	1 611	341	1200
833	1 957	137,29	1 957	-	722	50,65	635	87	1201
6 799	7 000	169,55	7 000	-	2 881	69,78	2 026	855	1202
396	703	102,70	703	-	272	39,74	227	45	1203
712	200	33,69	200	-	242	40,77	166	76	1204
2 825	834	91,13	163	671	529	57,80	392	137	1205
781	167	32,05	167	-	794	56,43	258	36	1206
351	360	47,50	360	-	344	45,39	290	54	1207
410	-	-	-	-	193	17,03	139	54	1208
1 308	3 500	231,48	3 500	-	585	38,69	436	149	1209
413	47	9,82	-	47	228	47,64	205	23	1210
1 074	3 300	197,69	3 300	-	760	21,57	222	138	1211
342	1 200	167,53	1 200	-	192	26,80	157	35	1212
492	2 123	227,28	2 123	-	304	32,54	203	101	1213
618	-	-	-	-	520	28,54	406	114	1214
956	-	-	-	-	689	2,31	664	25	1215
36 735	49 962	167,32	45 129	4 833	16 740	56,06	13 694	3 046	1216
1 084	188	16,16	10	178	515	44,27	405	110	1217
1 446	2 768	291,00	2 178	590	474	49,83	366	88	1218
3 916	4 322	138,94	3 311	1 011	1 619	52,05	1 225	394	1219
7 689	4 103	106,76	385	3 718	2 177	56,64	1 665	512	1220
1 569	1 460	157,41	1 000	460	350	37,74	327	23	1221
1 517	1 505	83,98	1 505	-	1 165	65,01	1 091	74	1222
357	360	42,59	360	-	322	36,10	319	3	1223
816	1 500	114,91	1 500	-	2 792	213,88	2 700	92	1224
364	990	120,06	990	-	209	25,35	167	42	1225
174	535	59,17	535	-	477	52,76	422	55	1226
839	-	-	-	-	330	23,02	230	100	1227
1 854	300	1,75	-	300	746	4,36	700	46	1228
21 625	18 031	105,44	11 774	6 257	11 176	65,75	9 637	1 539	1229
2 781	19 311	244,20	19 311	-	5 287	66,86	4 954	333	1230
4 838	5 434	146,74	5 434	-	3 847	103,88	3 506	341	1231
14 102	14 979	215,83	14 800	179	17 618	253,86	16 633	985	1232
7 157	23 961	298,79	23 071	890	4 581	57,12	4 078	503	1233
3 127	1 500	48,54	1 500	-	1 427	46,18	1 046	387	1234
3 736	3 128	45,12	3 050	78	2 941	42,42	2 587	354	1235
9 198	23 534	262,97	22 878	656	4 467	49,87	3 740	723	1236
2 986	23	0,85	18	5	602	22,33	375	227	1237
20 549	12 345	103,22	10 335	2 010	5 230	43,73	3 781	1 449	1238
443	4 232	157,01	4 078	154	778	28,87	555	223	1239
4 595	31 368	49,87	31 368	-	18 797	29,89	18 727	70	1240
73 512	139 815	222,30	135 843	3 972	65 571	104,26	59 976	5 595	1241

LFD. NR.	GEBIETSKÖRPERSCHAFT	SCHULDENSTAND						
		INSGESAMT		SCHULDEN AUS KREDITMARKTMITTELN				
				ZUSAMMEN		BEI SPAR- KASSEN	BEI GIRO- ZENTRALEN	BEI SONSTIGEN KREDIT- INSTITUTEN
		1 000 DM	DM/E	1 000 DM	DM/E			1 000
		1	2	3	4	5	6	7
KREIS STEINFURT								
242	ALTENBERGE	5 889	813,17	4 559	629,52	1 077	1 737	870
243	EMSDETTEN, STADT	38 299	1 235,65	36 744	1 185,48	7 108	15 303	13 730
244	GREVEN, STADT	41 576	1 452,23	38 431	1 342,38	26 802	9 598	-
245	HOERSTEL, STADT	9 486	632,70	7 809	520,74	4 541	2 557	684
246	HOPSTEN	4 629	789,53	4 437	756,78	2 635	1 166	618
247	HORSTMAR, STADT	3 383	559,91	3 035	502,32	-	501	1 013
248	IBBENBUEREN, STADT	31 797	752,11	27 621	653,33	6 774	12 591	5 741
249	LADBERGEN	3 445	559,34	3 130	508,20	999	897	1 234
250	LAER	6 246	1 204,63	5 611	1 082,16	907	2 117	1 114
251	LENGERICH, STADT	16 701	815,04	14 681	716,46	1 763	-	6 917
252	LINEN	3 737	484,32	3 418	442,98	2 221	463	235
253	LOTTE	12 673	1 217,65	12 415	1 174,33	626	10 789	1 000
254	METELEN	4 133	717,04	2 956	512,84	1 126	33	-
255	METTINGEN	9 341	927,24	5 045	500,79	3 244	1 426	-
256	NEUENKIRCHEN	7 404	655,92	6 698	593,37	6 698	-	-
257	NORDWALDE	4 737	576,77	4 196	510,90	2 014	355	895
258	OGTRUP, STADT	22 655	1 377,79	20 739	1 261,27	2 531	10 475	4 484
259	RECKE	6 822	750,83	3 827	421,20	1 747	837	-
260	RHEINE, STADT	93 402	1 305,50	87 919	1 228,86	10 495	22 836	46 097
261	SAERBECK	2 463	582,13	2 288	540,77	371	1 578	284
262	STEINFURT, STADT	62 084	1 929,33	56 466	1 754,75	17 736	17 957	7 678
263	TECKLENBURG, STADT	8 135	928,76	7 618	869,73	2 068	5 284	-
264	WESTERKAPPELN	5 824	664,76	5 357	611,46	1 426	3 874	-
265	WETtringEN	3 946	608,86	3 491	538,65	1 347	-	1 127
266	KREIS	22 746	60,02	22 722	59,95	12 594	1 615	3 624
267	ZUSAMMEN	431 755	1 139,22	391 213	1 032,25	118 850	124 009	101 345
KREIS WARENDORF								
268	AHLEN, STADT	109 953	2 036,62	103 799	1 922,63	14 270	38 181	43 598
269	BECKUM, STADT	58 606	1 539,99	55 513	1 458,72	25 382	16 653	8 602
270	BEELEN	3 231	684,68	2 951	625,34	-	2 183	361
271	DRENSTEINFURT, STADT	8 986	820,49	8 406	767,53	3 162	4 158	-
272	ENNIGERLOH, STADT	24 235	1 244,67	21 894	1 124,44	9 683	8 772	-
273	EVERSWINKEL	5 595	876,68	4 422	692,89	611	1 634	554
274	OEDEL, STADT	23 250	845,85	20 127	732,24	11 555	5 757	874
275	OSTBEVERN	6 315	946,92	5 924	888,29	744	5 180	-
276	SASSENBERG, STADT	9 960	1 101,65	9 225	1 020,35	380	4 336	989
277	SENDENHORST, STADT	12 284	1 205,38	11 592	1 137,47	3 341	1 979	4 170
278	TELgte, STADT	14 326	893,76	12 785	797,62	8 707	-	-
279	WADERSLOH	9 782	886,45	9 299	842,68	1 725	6 913	-
280	WARENDORF, STADT	45 420	1 375,28	41 324	1 251,26	5 963	28 271	4 457
281	KREIS	11 955	48,39	11 955	48,39	5 745	1 724	2 071
282	ZUSAMMEN	343 898	1 392,04	319 216	1 202,13	91 268	125 741	65 676
KREISFREIE STADT								
283	BIELEFELD	564 214	1 804,80	543 483	1 738,49	387 119	26 034	94 980
KREIS GUETERSLOH								
284	BORGHOLZHAUSEN, STADT	1 312	176,11	882	118,39	657	10	-
285	GUETERSLOH, STADT	33 148	424,73	30 887	395,76	29 363	979	70
286	HALLE (WESTF.), STADT	9 081	492,04	8 368	453,40	7 515	56	700
287	HARSEWINKEL, STADT	8 049	437,37	7 928	430,80	464	4 857	180
288	HERZEBROCK	5 408	426,13	4 868	383,58	3 892	640	-
289	LANGENBERG	5 486	839,48	4 744	725,94	2 615	-	639
290	RHEDA-WIEDENBRUECK, STADT	24 693	652,91	19 886	525,81	15 320	1 071	107
291	RIETBERG, STADT	9 005	383,08	8 549	363,68	4 007	2 316	688
292	SCHLOSS HOLTE-STUKENBROCK	7 655	380,51	6 368	316,53	1 928	4 141	22
293	STEINHAGEN	15 774	979,81	15 071	936,15	5 216	117	9 738
294	VERL	6 661	362,19	5 903	320,97	4 243	3	254
295	VERSMOLD, STADT	19 541	1 068,69	17 082	934,21	4 717	2 265	9 916
296	WERTHER (WESTF.), STADT	7 903	782,86	7 733	766,02	1 161	5 949	623
297	KREIS	14 231	49,78	10 806	37,80	9 350	698	-
298	ZUSAMMEN	167 947	587,44	149 075	521,43	90 468	23 102	22 937

SCHULDEN BEI VERWALTUNGEN	SCHULDENAUFNAHMEN UND SONSTIGE ZUGAENGE				TILGUNGEN UND SONSTIGE ABGAENGE				LFD. NR.
	INSGESAMT	AUS KREDIT- MARKT- MITTELN	BEI VERWALTUNGEN	INSGESAMT	AUS KREDIT- MARKT- MITTELN	BEI VERWALTUNGEN	LFD. NR.		
								DM	
8	9	10	11	12	13	14	15	16	
1 330	-	-	-	-	260	35,90	167	93	1242
1 555	6 000	193,58	6 000	-	1 425	45,98	1 347	78	1243
3 145	11 869	414,58	9 302	2 567	1 549	54,11	1 146	403	1244
1 679	885	59,02	885	-	541	36,08	473	68	1245
192	900	153,51	900	-	307	52,36	284	23	1246
348	1 562	258,52	1 562	-	159	26,32	126	33	1247
4 176	12 800	302,77	10 500	2 300	1 876	44,37	1 329	547	1248
315	1 050	170,48	1 050	-	196	31,82	134	62	1249
635	281	54,19	281	-	270	52,07	194	76	1250
2 020	4 300	209,85	4 300	-	329	16,06	183	146	1251
319	738	95,65	738	-	677	87,74	629	48	1252
458	2 891	273,46	2 891	-	2 214	209,42	2 147	67	1253
1 177	1 288	223,46	1 250	38	270	46,84	136	134	1254
4 296	2 575	255,61	650	1 925	462	45,86	262	200	1255
706	50	4,43	50	-	351	31,09	276	75	1256
541	141	17,17	141	-	334	40,67	271	63	1257
1 916	2 779	169,01	2 666	93	2 759	167,79	2 215	544	1258
2 995	1 650	181,60	685	965	305	33,57	242	63	1259
5 483	10 429	145,77	9 680	1 349	5 168	72,23	4 756	412	1260
175	200	47,27	200	-	407	96,19	378	29	1261
5 618	12 548	389,94	12 548	-	4 821	149,82	4 028	793	1262
517	559	63,82	559	-	367	41,90	298	69	1263
467	840	95,88	840	-	524	59,81	213	311	1264
455	36	5,55	6	30	286	44,13	237	49	1265
24	-	-	-	-	2 095	5,53	2 086	9	1266
40 542	76 371	201,51	67 104	9 267	27 952	73,75	23 557	4 395	1267
6 154	7 402	137,10	6 382	1 020	3 510	65,01	3 054	456	1268
3 093	4 000	105,11	4 000	-	1 855	48,74	1 538	317	1269
280	199	42,17	199	-	155	32,85	129	26	1270
580	2 078	189,74	2 056	22	426	38,90	377	49	1271
2 341	4 813	247,19	3 313	1 500	3 993	205,07	3 859	134	1272
1 172	50	7,83	50	-	436	68,63	338	100	1273
3 123	2 333	84,88	2 000	333	1 523	55,41	1 223	300	1274
391	1 700	254,91	1 700	-	375	56,23	327	48	1275
735	1 147	126,87	1 056	91	382	42,25	308	74	1276
692	2 250	220,78	2 250	-	429	42,10	362	67	1277
1 541	271	16,91	171	100	793	49,47	624	169	1278
483	-	-	-	-	450	40,78	401	49	1279
4 096	14 632	443,04	13 422	1 210	1 369	41,45	1 155	214	1280
-	5	0,02	5	-	625	2,53	625	-	1281
24 682	40 880	165,48	36 604	4 276	16 323	66,07	14 320	2 003	1282
20 731	63 352	202,65	62 653	699	34 740	111,13	32 727	2 013	1283
430	-	-	-	-	78	10,47	35	43	1284
2 261	18 730	239,99	18 685	45	1 237	15,85	963	274	1285
713	2 299	124,57	2 299	-	1 006	54,51	893	113	1286
121	1 000	54,34	1 000	-	196	10,65	186	10	1287
540	45	3,55	45	-	317	24,98	230	87	1288
742	1 212	185,46	862	350	1 102	168,63	1 058	44	1289
4 807	2 300	60,81	-	2 300	2 793	73,85	2 789	4	1290
456	-	-	-	-	680	28,93	616	64	1291
1 287	4 344	215,93	4 344	-	267	13,27	105	162	1292
703	1 580	98,14	1 580	-	642	39,88	529	113	1293
758	150	8,16	150	-	1 158	62,97	1 074	84	1294
2 459	8 170	446,81	8 170	-	521	28,49	368	153	1295
170	500	49,53	500	-	419	41,51	408	11	1296
3 425	6 877	24,05	5 174	1 703	277	0,97	189	88	1297
18 872	47 207	165,12	42 809	4 398	10 693	37,40	9 443	1 250	1298

REG.-BEZ. DETMOLD

LFD. NR.	GEBIETSKOERPERSCHAFT	SCHULDENSTAND						
		INSGESAMT		SCHULDEN AUS KREDITMARKTMITTELN				
				ZUSAMMEN		BEI SPAR- KASSEN	BEI GIRO- ZENTRALEN	BEI SONSTIGEN KREDIT- INSTITUTEN
		1 000 DM	DM/E	1 000 DM	DM/E			1 000
1	2	3	4	5	6	7		
KREIS HERFORD								
299	BUENDE, STADT	42 099	1 053,03	40 235	1 006,40	35 300	2 375	5
300	ENGER, STADT	11 037	684,47	10 327	640,43	10 327	-	-
301	HERFORD, STADT	72 696	1 152,97	70 334	1 115,51	36 114	16 400	11 644
302	HIDDENHAUSEN	15 871	805,59	15 250	774,07	14 987	-	7
303	KIRCHLENGERN	19 067	1 298,58	18 240	1 242,25	14 366	3 641	-
304	LOEHNE, STADT	39 062	1 052,20	35 517	956,71	31 164	87	3 119
305	ROEDINGHAUSEN	10 260	1 250,30	9 446	1 151,11	9 341	5	-
306	SPENGE, STADT	20 338	1 484,96	19 857	1 449,84	15 078	2 664	1 737
307	VLOTHO, STADT	51 356	2 563,44	49 843	2 487,92	43 882	685	5 013
308	KREIS	42 124	181,10	41 859	179,96	41 813	-	46
309	ZUSAMMEN	323 910	1 392,57	310 908	1 336,67	252 377	25 857	21 571
KREIS HOEXTER								
310	BAD DRIBURG, STADT	39 075	2 209,37	37 058	2 095,33	14 058	9 131	9 595
311	BEVERUNGEN, STADT	29 374	1 914,24	28 517	1 858,39	16 135	6 043	6 172
312	BORGENTREICH, STADT	15 534	1 733,71	14 403	1 607,48	8 686	3 545	1 600
313	BRAKEL, STADT	28 617	1 768,45	27 999	1 730,26	17 397	4 694	4 337
314	HOEXTER, STADT	54 146	1 576,00	49 547	1 526,73	16 640	18 468	11 182
315	MARIENMUNSTEN, STADT	10 209	2 066,18	9 888	2 001,21	5 063	3 254	1 049
316	NIEHEIM, STADT	13 273	2 064,55	13 208	2 054,44	7 754	5 202	245
317	STEINHEIM, STADT	28 298	2 326,56	28 097	2 310,04	11 456	13 304	2 041
318	WARBURG, STADT	43 315	1 969,40	39 017	1 773,98	16 914	11 605	5 179
319	WILLEBADESSEN, STADT	12 698	1 646,31	11 562	1 499,03	7 135	4 262	-
320	KREIS	22 245	154,62	21 746	151,15	15 584	5 178	-
321	ZUSAMMEN	293 784	2 042,07	281 042	1 953,50	136 824	84 686	41 400
KREIS LIPPE								
322	AUGUSTDORF	9 780	1 366,49	9 104	1 272,04	5 910	-	-
323	BAD SALZUFLEN, STADT	61 128	1 190,95	52 967	1 031,95	48 972	1 229	2 053
324	BARNTRUP, STADT	5 705	657,77	5 104	588,49	4 949	-	-
325	BLOMBERG, STADT	24 120	1 631,27	22 638	1 531,04	18 570	2 739	1 159
326	DETMOLD, STADT	91 798	1 365,49	87 406	1 300,16	35 993	11 904	34 331
327	DOERENTRUP	4 866	598,97	4 600	566,22	4 368	169	-
328	EXTERTAL	11 343	906,14	9 991	798,13	9 915	70	-
329	HORN-BAD MÜNDEBERG, STADT	20 148	1 192,40	19 972	1 181,98	14 541	5 171	6
330	KALLETAL	11 298	779,82	10 824	747,10	10 814	-	-
331	LAGE, STADT	48 279	1 496,74	45 544	1 411,95	32 416	2 167	8 269
332	LEMGO, STADT	34 792	877,41	32 664	823,75	27 134	86	3 591
333	LEOPOLDSHOEHE	4 898	388,21	4 809	381,15	3 032	418	1 359
334	LUEGDE, STADT	9 305	842,54	9 295	841,63	7 109	1 526	84
335	OERLINGHAUSEN, STADT	18 670	1 267,65	18 579	1 261,47	14 548	455	3 045
336	SCHIEDER-SCHWALENBERG, STADT	7 962	939,91	7 251	855,98	5 966	1 016	269
337	SCHLANGEN	7 445	1 014,17	7 254	988,15	7 244	-	-
338	KREIS	43 714	133,56	40 749	124,50	36 939	2 856	-
339	ZUSAMMEN	415 251	1 268,69	388 751	1 187,73	288 420	29 806	54 166
KREIS MINDEN-LUEBBECKE								
340	BAD OEYNHAUSEN, STADT	30 091	679,06	27 817	627,74	25 412	2 285	-
341	ESPELKAMP, STADT	16 980	730,54	16 174	695,87	6 039	4 629	4 636
342	HILLE	13 052	921,23	12 632	891,59	9 623	3 009	-
343	HUELLHORST	8 780	801,61	8 773	800,97	4 577	2 064	1 818
344	LUEBBECKE, STADT	21 179	993,48	20 711	971,53	6 739	2 842	4 131
345	MINDEN, STADT	116 049	1 487,98	107 495	1 378,30	83 149	15 989	6 720
346	PETERSHAGEN, STADT	17 573	733,00	17 463	728,41	14 354	2 983	-
347	PORTA WESTFALICA, STADT	60 029	1 733,74	57 962	1 674,04	21 878	31 632	3 988
348	FREUSSISCH OLDENDORF, STADT	10 340	1 033,07	10 331	1 032,17	447	6 479	309
349	RHADEN, STADT	5 103	384,55	4 177	314,77	3 908	269	-
350	STEMMEDE	12 442	925,68	12 348	918,68	5 575	4 994	1 669
351	KREIS	59 183	205,99	58 412	203,31	21 787	16 137	20 188
352	ZUSAMMEN	370 801	1 290,62	354 295	1 233,17	203 488	93 312	43 459

		SCHULDENAUFNAHMEN UND SONSTIGE ZUGAENGE				TILGUNGEN UND SONSTIGE ABGAENGE				
SCHULDEN BEI VERWALTUNGEN	INSGESAMT		AUS KREDIT- MARKT- MITTELN	BEI VERWALTUNGEN	INSGESAMT	AUS KREDIT- MARKT- MITTELN		BEI VERWALTUNGEN	LFD.- NR.	
	DM	DM/E		1 000 DM		DM/E	1 000 DM			
8	9	10	11	12	13	14	15	16		
1 864	10 000	250,13	10 000	-	1 446	36,17	1 265	181	1299	
710	1 828	113,36	1 828	-	706	43,78	616	90	1300	
2 362	11 009	174,60	11 009	-	2 813	44,61	1 959	854	1301	
621	9	0,46	-	9	1 055	53,55	927	128	1302	
827	2 325	158,35	2 325	-	1 248	85,00	1 126	122	1303	
3 545	4 000	107,75	4 000	-	1 269	34,18	989	280	1304	
814	1 090	132,83	1 090	-	521	63,49	399	122	1305	
481	8 102	591,56	8 102	-	3 221	235,18	3 170	51	1306	
1 513	11 690	583,51	10 940	750	846	42,23	764	82	1307	
265	-	-	-	-	1 004	4,32	999	5	1308	
13 002	50 053	215,19	49 294	759	14 129	60,74	12 214	1 915	1309	
2 017	5 986	338,46	5 986	-	4 488	253,76	4 215	273	1310	
857	1 380	89,93	1 380	-	1 000	65,17	850	150	1311	
1 131	1 600	178,57	1 600	-	734	81,92	560	174	1312	
618	3 532	218,27	3 512	20	906	55,99	827	79	1313	
1 599	10 062	310,05	10 062	-	9 710	299,20	9 482	228	1314	
321	1 839	372,19	1 789	50	322	65,17	277	45	1315	
65	1 602	249,18	1 602	-	447	69,53	434	13	1316	
201	5 740	471,92	5 740	-	2 645	217,46	2 513	132	1317	
4 298	4 940	224,61	3 440	1 500	2 150	97,75	1 796	354	1318	
1 136	1 421	184,23	1 141	280	629	61,55	585	44	1319	
499	2 000	13,90	2 000	-	748	5,20	736	12	1320	
12 742	40 102	278,75	38 252	1 850	23 779	165,29	22 275	1 504	1321	
676	1 630	227,75	1 630	-	478	61,20	273	165	1322	
8 161	12 230	238,28	10 330	1 900	2 394	46,64	2 233	161	1323	
601	1 818	209,62	1 818	-	432	49,81	368	64	1324	
1 482	1 000	67,63	1 000	-	862	59,65	754	128	1325	
4 392	22 465	334,17	21 588	877	5 646	83,98	5 049	597	1326	
266	950	116,94	950	-	429	52,81	326	103	1327	
1 352	689	55,04	-	689	834	66,62	729	105	1328	
176	-	-	-	-	848	50,19	833	15	1329	
474	3 747	258,63	3 564	183	806	55,63	627	179	1330	
2 735	4 000	124,01	4 000	-	3 499	108,48	3 035	464	1331	
2 128	4 974	125,44	4 324	650	1 981	49,96	1 845	136	1332	
89	-	-	-	-	339	26,87	325	14	1333	
10	1 350	122,24	1 350	-	278	25,17	276	2	1334	
91	8 250	560,16	8 250	-	3 025	205,39	2 998	27	1335	
711	5	0,59	-	5	389	45,92	299	90	1336	
191	1 710	232,94	1 710	-	288	39,23	255	33	1337	
2 965	12 000	36,66	12 000	-	1 936	5,91	1 782	154	1338	
26 500	76 818	234,70	72 514	4 304	24 444	74,68	22 007	2 437	1339	
2 274	9 800	221,15	9 800	-	945	21,33	646	299	1340	
806	110	4,73	110	-	704	30,29	639	65	1341	
420	3 300	232,92	3 300	-	562	39,67	514	48	1342	
7	-	-	-	-	437	39,90	435	2	1343	
468	2 575	120,79	2 575	-	868	40,72	771	97	1344	
8 554	24 399	312,84	22 399	2 000	3 760	48,21	3 338	422	1345	
110	1 565	65,28	1 565	-	1 139	47,51	1 122	17	1346	
2 067	7 435	214,74	7 289	146	1 855	54,44	1 669	216	1347	
9	200	19,98	200	-	273	27,28	273	-	1348	
926	-	-	-	-	346	26,07	243	103	1349	
94	1 500	111,60	1 500	-	476	35,41	475	1	1350	
771	-	-	-	-	2 173	7,56	2 048	125	1351	
16 506	50 884	177,11	48 738	2 146	13 568	47,23	12 173	1 395	1352	

LFD. NR.	GEBIETSKOEPPERSCHAFT	SCHULDENSTAND						
		INSGESAMT		SCHULDEN AUS KREDITMARKTMITTELN				1 000
				ZUSAMMEN		BEI SPAR- KASSEN	BEI GIRO- ZENTRALEN	
		1 000 DM	DM/E	1 000 DM	DM/E			
1	2	3	4	5	6	7		
KREIS PADERBURN								
353	ALTENBLKEN	8 924	1 368,71	8 501	1 303,87	4 974	2 181	1 346
354	BAD LIPPSPRINGE, STADT	13 669	1 157,70	12 883	1 091,13	646	1 399	10 413
355	BORCHEN	11 239	1 139,86	10 680	1 083,16	4 186	2 561	2 659
356	BUEREN, STADT	21 014	1 201,49	18 275	1 044,88	1 098	11 068	5 992
357	DELBRUECK, STADT	30 054	1 414,24	29 669	1 397,06	5 952	10 828	12 323
358	HOEVELHOF	10 331	854,30	9 882	817,17	4 344	1 580	3 204
359	LICHTENAU, STADT	15 642	1 824,57	15 162	1 768,58	7 506	395	6 009
360	PADERBORN, STADT	260 930	2 379,99	251 091	2 290,24	72 038	37 390	121 808
361	SALZKOTTEN, STADT	30 326	1 690,00	27 796	1 549,56	7 630	6 170	9 638
362	WUENNFENBERG, STADT	17 273	1 802,84	16 103	1 680,72	851	5 102	9 855
363	KREIS	40 909	182,02	40 024	178,08	12 506	17 581	188
364	ZUSAMMEN	460 311	2 048,12	440 086	1 958,13	121 731	96 255	183 435
KREISFREIE STADT								
365	BOCHUM	998 129	2 234,24	842 757	2 096,49	369 922	119 562	287 518
366	DORTMUND	1 151 829	1 889,95	1 124 942	1 845,83	490 906	163 234	275 922
367	HAGEN	411 152	1 867,93	405 825	1 843,73	251 398	78 059	34 888
368	HAMM	174 842	1 018,93	156 686	913,12	49 436	45 432	39 519
369	HERNE	215 931	1 180,18	193 620	1 058,24	103 831	31 321	42 907
370	ZUSAMMEN	2 851 883	1 798,04	2 723 830	1 717,31	1 265 493	437 608	680 754
ENNEPE-RUHR-KREIS								
371	BRECKERFELD, STADT	7 538	1 070,74	4 866	691,19	2 910	1 090	-
372	ENNEPETAU, STADT	42 667	1 189,89	35 958	1 002,79	12 261	6 070	11 528
373	GENVELSBERG, STADT	12 660	403,60	10 401	331,58	8 805	151	-
374	HATTINGEN, STADT	62 846	1 095,83	59 925	1 044,90	53 636	2 267	13
375	HERDECKE, STADT	22 957	958,38	21 472	896,38	11 016	5 335	3 161
376	SCHWELM, STADT	21 150	674,92	20 121	642,08	15 803	987	144
377	SPROCKHOEVEL, STADT	20 840	857,58	19 602	806,63	10 932	2 445	5 845
378	WETTER (RUHR), STADT	14 292	479,37	12 656	424,50	12 515	41	56
379	WITTEN, STADT	147 199	1 388,80	137 451	1 296,92	55 147	29 418	52 018
380	KREIS	11 056	31,86	10 529	30,34	-	55	-
381	ZUSAMMEN	363 195	1 046,66	332 981	959,59	183 025	47 859	72 765
HOCHSAUERLANDKREIS								
382	ARNSBERG, STADT	83 116	1 064,68	81 554	1 044,67	48 805	19 286	11 386
383	BESTWIG	20 160	1 715,01	19 527	1 661,17	9 105	10 322	-
384	BRILON, STADT	25 457	1 036,82	24 313	990,23	6 496	4 338	12 519
385	ESLOHE (SAUERLAND)	8 742	1 054,14	8 174	985,65	4 460	11	3 318
386	HALLENBERG, STADT	4 558	973,52	4 433	946,82	709	924	2 395
387	MARSBERG, STADT	30 537	1 376,35	26 051	1 174,16	3 746	6 386	14 610
388	MEDEBACH, STADT	11 385	1 589,86	10 930	1 526,32	5 682	5 142	-
389	MESCHEDE, STADT	56 216	1 794,89	51 366	1 640,04	23 699	19 987	2 999
390	OLSBERG, STADT	28 126	1 976,34	25 898	1 821,62	5 127	193	19 904
391	SCHMALLENBERG, STADT	30 462	1 216,58	25 356	1 012,66	1 812	22 831	530
392	SUNDERN (SAUERLAND), STADT	64 177	2 514,67	63 112	2 472,94	20 896	22 143	15 168
393	WINTERBERG, STADT	30 526	2 034,66	29 728	1 981,34	3 091	14 399	11 545
394	KREIS	49 843	186,12	49 258	183,94	18 443	19 746	2 302
395	ZUSAMMEN	443 307	1 655,37	419 700	1 567,22	152 071	145 708	96 676
MAERKISCHER KREIS								
396	ALTENA, STADT	32 723	1 320,81	31 540	1 273,06	21 095	9 711	481
397	BALVE, STADT	9 823	923,04	9 342	877,84	5 106	2 380	104
398	HALVER, STADT	20 666	1 345,36	20 131	1 310,53	7 506	5 377	7 149
399	HEMER, STADT	35 203	1 070,33	33 575	1 020,83	2 770	18 651	3 299
400	HERSCHEID	3 737	566,21	3 737	566,21	2 050	403	29
401	ISERLOHN, STADT	127 267	1 349,70	123 147	1 306,00	38 104	28 115	37 720
402	KIERSPE, STADT	25 163	1 770,55	24 938	1 754,71	2 771	8 343	11 910
403	LUEDENSCHIED, STADT	164 306	2 199,75	162 490	2 175,44	85 103	18 666	44 823

		SCHULDENAUFNAHMEN UND SONSTIGE ZUGAENGE				TILGUNGEN UND SONSTIGE ABGAENGE				
SCHULDEN BEI VERWALTUNGEN		INSGESAMT	AUS KREDIT- MARKT- MITTELN	BEI VERWALTUNGEN	INSGESAMT	AUS KREDIT- MARKT- MITTELN	BEI VERWALTUNGEN	LFD. NR.		
DM		DM/E		1 000 DM		DM/E	1 000 DM			
8	9	10	11	12	13	14	15	16		
423	1 752	268,71	1 752	-	598	91,72	550	48	1353	
786	4 004	339,12	4 004	-	581	49,21	501	80	1354	
559	3 079	312,27	3 079	-	1 012	102,64	955	57	1355	
2 739	-	-	-	-	1 055	60,32	784	271	1356	
365	6 861	322,86	6 861	-	5 110	240,46	5 047	63	1357	
449	972	80,38	962	10	765	63,26	716	49	1358	
480	3 104	362,07	3 104	-	627	73,14	559	68	1359	
9 839	49 779	454,04	49 779	-	9 963	90,87	9 450	513	1360	
2 530	2 400	133,79	2 400	-	2 696	150,30	2 405	291	1361	
1 170	500	52,19	500	-	479	49,99	352	127	1362	
885	6 600	29,37	6 500	100	907	4,04	892	15	1363	
20 225	79 051	351,73	78 941	110	23 793	105,87	22 211	1 582	1364	
55 372	96 847	240,92	92 241	4 606	44 621	111,00	39 865	4 756	1365	
26 887	123 356	202,41	119 472	3 884	84 502	138,65	82 939	1 563	1366	
5 327	58 820	267,23	57 500	1 320	18 054	82,02	17 511	543	1367	
18 156	34 734	202,42	34 304	430	27 599	160,84	25 795	1 804	1368	
22 311	28 539	155,98	27 483	1 056	32 076	175,31	30 826	1 250	1369	
128 053	342 296	215,81	331 000	11 296	206 852	130,42	196 936	9 916	1370	
2 672	335	47,59	-	335	330	46,88	154	176	1371	
6 709	11 088	309,22	8 088	3 000	897	25,02	735	162	1372	
2 259	-	-	-	-	557	17,76	356	201	1373	
2 921	6 532	113,90	6 532	-	1 753	30,57	1 407	346	1374	
1 485	690	28,81	690	-	1 271	53,06	994	277	1375	
1 029	3 866	123,37	3 830	36	1 214	38,74	1 099	115	1376	
1 238	2 500	102,88	2 500	-	531	21,85	434	97	1377	
1 636	3 000	100,62	3 000	-	659	22,10	496	163	1378	
9 738	8 763	82,68	8 763	-	7 139	67,36	6 417	722	1379	
527	5 000	14,41	5 000	-	645	1,86	625	20	1380	
30 214	41 774	120,38	38 403	3 371	14 996	43,22	12 717	2 279	1381	
1 562	5 135	65,78	5 124	11	3 269	41,87	2 787	482	1382	
633	5 272	448,49	5 272	-	347	29,52	266	81	1383	
1 144	3 057	124,51	3 057	-	995	40,52	718	277	1384	
568	2 226	268,42	2 226	-	909	109,61	852	57	1385	
125	1 000	213,58	1 000	-	252	53,82	244	8	1386	
4 486	3 528	159,01	1 500	2 028	2 343	105,60	1 515	828	1387	
455	1 385	193,41	1 385	-	281	39,24	228	53	1388	
4 850	18 567	592,82	16 245	2 322	8 629	275,51	6 111	2 518	1389	
2 228	9 199	647,04	9 199	-	6 765	475,84	6 269	496	1390	
5 106	416	16,61	97	319	960	38,34	818	142	1391	
1 065	10 277	402,69	10 277	-	7 672	300,62	7 468	204	1392	
800	6 580	438,55	6 580	-	2 065	137,63	1 965	100	1393	
585	7 001	26,14	7 001	-	1 169	4,37	1 138	31	1394	
23 607	73 643	274,99	68 963	4 680	35 656	133,14	30 779	5 277	1395	
1 183	1 500	60,54	1 500	-	934	37,70	796	138	1396	
481	750	70,48	750	-	321	30,16	268	53	1397	
535	5 551	361,37	5 551	-	3 908	260,27	3 973	25	1398	
1 628	7 500	228,03	7 500	-	1 080	32,84	929	151	1399	
-	800	121,21	800	-	-	20,76	137	-	1400	
4 120	15 851	168,10	15 849	2	6 709	71,15	6 263	446	1401	
225	3 143	221,15	3 143	-	932	65,58	902	30	1402	
1 816	34 721	464,85	34 721	-	16 843	225,50	16 754	89	1403	

REG.-BEZ. ARNSBERG

LFD. NR.	GEBIETSKOERPERSCHAFT	SCHULDENSTAND						
		INSGESAMT		SCHULDEN AUS KREDITMARKTMITTELN				
				ZUSAMMEN		BEI SPAR- KASSEN	BEI GIRO- ZENTRALEN	BEI SONSTIGEN KREDIT- INSTITUTEN
		1 000 DM	DM/E	1 000 DM	DM/E			1 000
		1	2	3	4	5	6	7
NOCH: MAERKISCHER KREIS								
404	MEINERZHAGEN, STADT	35 257	1 869,70	34 664	1 838,26	1 921	10 099	11 479
405	MENDEN (SAUERLAND), STADT	89 677	1 681,90	88 616	1 662,00	3 101	23 556	58 976
406	NACHRODT-WIBLINGWERDE	8 242	1 204,97	8 241	1 204,82	2 429	5 069	-
407	NEUENRADE, STADT	4 832	439,11	4 774	433,84	4 430	91	57
408	PLETTENBERG, STADT	24 688	847,48	23 624	810,96	1 991	13 421	4 388
409	SCHALKSMUEHLE	14 664	1 304,97	14 125	1 257,01	9 417	4 505	32
410	WERDOHL, STADT	16 822	780,24	16 526	766,51	2 656	8 953	1 951
411	KREIS	62 420	146,73	47 130	110,79	6 836	17 159	16 711
412	ZUSAMMEN	675 490	1 587,84	646 600	1 519,93	197 286	174 519	199 109
KREIS OLPE								
413	ATTENDORN, STADT	24 665	1 142,00	22 664	1 046,58	13 024	3 789	151
414	DROLSHAGEN, STADT	17 922	1 860,29	17 557	1 822,40	2 847	7 914	3 794
415	FINNENTROP	15 511	958,06	14 523	897,04	637	6 099	5 386
416	KIRCHHUNDEN	12 772	1 094,99	12 115	1 038,67	3 787	3 133	4 998
417	LENNESTADT, STADT	25 140	964,40	22 768	873,41	2 971	9 515	4 661
418	OLPE, STADT	22 819	1 023,00	22 748	979,15	4 798	6 062	3 896
419	WENDEN	15 328	1 011,82	14 831	979,01	2 079	5 380	4 014
420	KREIS	9 785	79,81	9 774	79,72	3 059	3 248	823
421	ZUSAMMEN	143 942	1 173,99	136 013	1 109,32	33 202	45 140	27 703
KREIS SIEGEN								
422	BAD BERLEBURG, STADT	39 056	1 934,71	36 310	1 798,68	13 332	17 462	4 529
423	BURBACH	23 728	1 759,45	23 391	1 734,47	7 912	655	12 642
424	ERNDTEBRUECK	17 160	2 136,72	16 821	2 094,51	10 431	5 877	-
425	FREUDENBERG, STADT	38 090	2 419,80	37 042	2 353,22	12 662	9 879	12 858
426	HILCHENBACH, STADT	41 979	2 755,61	38 761	2 545,69	11 807	9 528	14 773
427	KREUZTAL, STADT	56 874	1 879,88	54 722	1 806,75	14 716	7 020	32 591
428	LAASPEHE, STADT	26 201	1 794,59	22 829	1 563,63	6 616	10 670	5 337
429	NETPHEN	35 171	1 575,41	32 118	1 438,66	16 475	4 509	10 539
430	NEUNKIRCHEN	13 951	957,78	13 786	946,45	6 221	3 658	3 617
431	SIEGEN, STADT	289 928	2 578,19	282 312	2 510,47	80 514	86 134	92 369
432	WILNSDORF	23 342	1 232,68	22 629	1 205,59	11 379	4 148	5 293
433	KREIS	62 762	219,59	61 742	216,02	8 986	2 637	43 420
434	ZUSAMMEN	668 242	2 338,03	642 683	2 248,61	201 051	162 177	237 968
KREIS SOEST								
435	ANROECHTE	12 494	1 434,77	12 243	1 405,95	3 444	3 927	1 481
436	BAD SASSENDORF	9 049	943,98	8 848	923,01	3 367	4 513	92
437	ENSE	7 577	827,45	7 044	769,25	1 844	1 934	129
438	ERWITTE, STADT	18 142	1 412,16	17 544	1 365,61	3 393	11 478	1 576
439	GESEKE, STADT	33 613	1 657,61	32 217	1 588,77	12 812	7 532	5 908
440	LIPPETAL	7 042	678,42	6 902	664,93	2 045	3 773	-
441	LIPPSTADT, STADT	82 923	1 336,76	80 069	1 290,75	14 553	24 304	34 793
442	MOEHNESEE	4 352	477,51	3 762	412,77	2 819	-	468
443	RUETHEN, STADT	18 647	1 654,28	17 693	1 569,64	3 184	9 905	1 942
444	SOEST, STADT	72 226	1 785,17	69 255	1 711,73	25 191	9 561	33 173
445	WARSTEIN, STADT	50 112	1 763,58	49 741	1 730,52	8 801	21 503	15 155
446	WELVER	13 614	1 318,42	13 590	1 316,10	10 017	2 591	-
447	WERL, STADT	51 639	2 001,36	49 704	1 926,36	16 163	18 213	13 666
448	WICKEDE (RUHR)	17 030	1 457,67	16 648	1 424,98	6 034	3 727	1 208
449	KREIS	52 278	193,58	51 678	191,36	16 539	16 842	-
450	ZUSAMMEN	450 738	1 669,03	436 938	1 617,93	130 206	139 803	109 591
KREIS UNNA								
451	BERGKAMEN, STADT	45 972	962,14	44 899	939,68	23 793	17 981	3 022
452	BOENEN	10 686	593,77	9 763	542,48	4 147	2 419	2 672
453	FROENDENBERG, STADT	31 153	1 509,79	29 478	1 428,61	10 187	11 368	1 904
454	HOLZWICKEDE	12 397	788,91	11 519	733,04	11 435	34	-
455	KAMEN, STADT	44 050	1 009,97	39 917	915,21	26 598	11 243	229
456	LUENEN, STADT	87 631	1 019,88	79 003	919,46	20 987	13 585	43 294
457	SCHWERTE, STADT	66 601	1 398,71	64 241	1 349,15	41 886	9 773	324
458	SELM, STADT	12 274	520,33	10 797	457,71	8 991	676	-
459	UNNA, STADT	62 549	1 100,32	56 116	987,16	34 723	15 375	5 120
460	WERNE, STADT	35 628	1 359,38	32 005	1 221,15	9 516	18 647	2 522
461	KREIS	21 667	56,14	20 536	53,21	14 117	5 660	467
462	ZUSAMMEN	430 608	1 115,76	398 274	1 032,00	206 380	166 761	59 549

SCHULDEN BEI VERWALTUNGEN		SCHULDENAUFNAHMEN UND SONSTIGE ZUGÄNGE				TILGUNGEN UND SONSTIGE ABGÄNGE				LFD. NK.
		INSGESAMT	AUS KREDIT- MARKT- MITTELN	BEI VERWALTUNGEN		INSGESAMT	AUS KREDIT- MARKT- MITTELN	BEI VERWALTUNGEN		
DM		DM/E		1 000 DM		DM/E		1 000 DM		
8	9	10	11	12	13	14	15	16		
	593	2 600	137,88	2 600	-	1 261	66,87	1 194	67	1404
	1 061	21 185	397,33	21 185	-	4 846	90,89	4 740	106	1405
	1	1 970	288,01	1 970	-	132	19,30	131	1	1406
	58	75	6,82	75	-	712	19,27	201	11	1407
	1 064	5 003	171,74	5 003	-	2 231	76,59	2 076	155	1408
	539	3 500	311,47	3 500	-	769	32,84	306	63	1409
	296	785	36,41	785	-	606	28,11	570	36	1410
	15 290	6 149	14,45	1 649	4 500	6 974	16,39	6 358	616	1411
	28 890	111 083	261,12	106 581	4 502	47 585	111,86	45 598	1 987	1412
	2 061	47	2,18	47	-	1 042	48,25	934	108	1413
	365	2 074	215,28	2 074	-	377	39,13	359	18	1414
	988	3 982	245,95	3 982	-	743	45,89	645	98	1415
	657	4 085	350,22	4 085	-	547	46,90	500	47	1416
	2 372	2 145	82,28	2 145	-	3 165	121,41	2 931	234	1417
	978	3 795	170,13	3 795	-	1 940	86,97	1 841	99	1418
	497	1 000	66,01	1 000	-	502	33,14	450	52	1419
	11	407	3,32	407	-	914	7,45	726	188	1420
	7 929	17 535	143,02	17 535	-	9 230	75,28	8 386	844	1421
	2 746	5 300	262,55	5 300	-	1 494	74,01	1 109	385	1422
	337	4 015	297,72	4 015	-	1 060	78,60	1 032	28	1423
	339	2 685	334,33	2 685	-	589	73,34	521	68	1424
	1 048	6 701	425,70	6 701	-	2 388	151,71	2 233	155	1425
	3 198	20 081	1 318,17	17 375	2 706	1 748	114,74	1 446	302	1426
	2 152	6 317	208,80	5 017	1 300	2 022	66,83	1 834	188	1427
	3 372	5 732	392,60	4 970	762	1 337	91,58	1 083	254	1428
	3 053	2 000	89,59	2 000	-	1 126	50,44	884	242	1429
	165	667	45,79	667	-	1 560	107,10	1 537	23	1430
	7 616	49 877	443,53	49 782	95	18 967	168,66	18 130	837	1431
	513	892	47,11	892	-	828	43,73	726	102	1432
	1 020	737	2,56	737	-	5 995	20,98	5 974	21	1433
	25 559	105 004	367,39	100 141	4 863	39 114	136,85	36 509	2 605	1434
	251	1 671	191,89	1 671	-	663	76,14	609	54	1435
	201	1 800	187,77	1 800	-	358	37,35	336	22	1436
	533	629	68,69	629	-	335	36,58	287	48	1437
	598	2 400	186,81	2 130	270	719	55,97	689	30	1438
	1 396	4 000	197,26	4 000	-	1 155	56,96	1 018	137	1439
	140	-	-	-	-	359	34,59	348	11	1440
	2 854	8 103	130,62	8 103	-	8 157	131,49	7 893	264	1441
	590	250	27,43	250	-	269	29,52	217	52	1442
	954	1 650	146,38	1 650	-	770	68,31	657	113	1443
	2 971	10 132	250,43	9 500	632	2 023	50,00	1 806	217	1444
	371	5 976	208,90	5 936	-	5 381	189,37	5 293	88	1445
	24	352	34,09	352	-	692	67,02	690	2	1446
	1 935	9 167	355,28	8 952	215	1 488	57,67	1 339	149	1447
	382	2 500	213,99	2 500	-	472	40,40	428	44	1448
	600	10 100	37,40	9 500	600	1 790	6,63	1 790	-	1449
	13 800	58 690	217,32	56 973	1 717	24 631	91,21	23 400	1 231	1450
	1 073	5 377	112,53	5 377	-	2 162	45,25	1 829	333	1451
	923	-	-	-	-	373	20,73	274	99	1452
	1 675	6 004	290,98	6 004	-	609	29,51	452	157	1453
	878	500	31,82	500	-	364	23,16	276	88	1454
	4 133	5 004	114,73	5 004	-	1 301	29,83	958	343	1455
	8 628	4 464	51,95	3 799	665	3 786	44,06	2 856	930	1456
	2 360	7 050	148,06	7 050	-	3 061	64,29	2 795	266	1457
	1 477	670	28,40	670	-	660	27,98	468	192	1458
	6 433	7 603	133,75	7 475	128	1 896	33,35	1 439	457	1459
	3 623	6 970	265,94	5 360	1 610	5 175	197,45	4 852	323	1460
	1 131	10 000	25,91	10 000	-	574	1,49	508	66	1461
	32 334	53 642	139,00	51 239	2 403	19 961	51,72	16 707	3 254	1462

Lfd. Nr.	Schuldenart	Stand am 31. 12. 1979	Schuldenaufnahmen vom	
			mit einer Laufzeit	
			weniger als 4	4 bis unter 10
1	Schulden aus Kreditmarktmitteln	349 522	1 630	1 925
2	Kreditmarktmittel im engeren Sinne	296 626	1 630	1 925
3	Anleihen	4 000	—	—
	Schulden bei			
4	Sparkassen	78 160	1 630	—
5	Girozentralen	122 003	—	—
6	sonstigen Kreditinstituten	82 045	—	1 925
7	Bausparkassen	7 381	—	—
8	Versicherungsunternehmen	1 695	—	—
9	Bundesbahn und Bundespost	—	—	—
10	Hypotheken-, Grund- und Rentenschulden	633	—	—
11	Restkaufgelder	—	—	—
12	übrige Schulden aus Kreditmarktmitteln	709	—	—
13	Kredite bei Sozialversicherungen	52 896	—	—
14	der Bundesanstalt für Arbeit	467	—	—
15	Sozialversicherungen	1 523	—	—
16	öffentlichen Zusatzversorgungseinrichtungen	50 906	—	—
17	Auslandschulden	—	—	—
18	Nachkriegsauslandschulden	—	—	—
19	Vorkriegsauslandschulden	—	—	—
20	Schulden bei Verwaltungen	252 705	—	—
21	beim Bund und LAF	6 251	—	—
22	beim ERP-Sondervermögen	3 540	—	—
23	bei Ländern	242 675	—	—
24	bei Gemeinden (GV)	239	—	—
25	bei Zweckverbänden	—	—	—
26	Fundierte Schulden insgesamt	602 227	1 630	1925

1. 1. — 31. 12. 1980		Tilgungen vom 1. 1. — 31. 12. 1980	Sonstige		Stand am 31. 12. 1980	Lfd. Nr.
von ... Jahren			Zugänge	Abgänge		
10 und mehr	insgesamt					
998	4 553	25 089	5 342	411	333 917	1
998	4 553	20 368	4 916	411	285 316	2
--	--	1 000	--	--	3 000	3
--	1 630	3 187	1 341	62	77 882	4
--	--	8 543	774	61	114 173	5
998	2 923	4 919	482	288	80 243	6
--	--	2 165	2 254	--	7 470	7
--	--	494	65	--	1 266	8
--	--	--	--	--	--	9
--	--	7	--	--	626	10
--	--	--	--	--	--	11
--	--	53	--	--	656	12
--	--	4 721	426	--	48 601	13
--	--	67	--	--	400	14
--	--	113	426	--	1 836	15
--	--	4 541	--	--	46 365	16
--	--	--	--	--	--	17
--	--	--	--	--	--	18
--	--	--	--	--	--	19
--	--	1 259	130	135 530	116 046	20
--	--	79	4	--	6 176	21
--	--	112	--	--	3 428	22
--	--	1 064	126	135 508	106 229	23
--	--	4	--	22	213	24
--	--	--	--	--	--	25
998	4 553	26 348	5 472	135 941	449 963	26

